
MAICO 1986



BETRIEBSANLEITUNG OWNERS MANUAL

GM STAR 250 GM STAR 500 GM STAR 250 E GM STAR 500 E



Gebr. Maisch Zweiradhandel- und Produktions GmbH Nagolder Straße

7403 Ammerbuch-Pfäffingen Telefon: (07073) 301-0 Telex: 7262746 maic d

CONTENTS

I Technical data

Il Tightening torques

III Maintenance works - survey

IV Execution of maintenance works

V Suspension adjustments

VI Exploded view and part list engine

VII Engine Gear Box

VIII Exploded view and part list carburettor

IX Exploded view and part list chassis and frame

X Part list Enduro and Cross Country

IX Wiring Diagram



I. TECHNICAL DATA

GM500 and **GME500**

GM500 GME500

ENGINE

2-stroke liquid cooled 2-stroke liquid Type cooled/air cooled

System Reed valve Displacement 488 cc Bore/Stroke 86.5/83

Performance (kW/PS) 44.9 /61 @7000 62 @6600 Max. Torque Compression ratio 12:1 Combustion space 54 cc X-distance 0.5 mm

IGNITION

System SEM/Motoplat pointless

ignition Ignition advance 1.8 mm btdc

Spark plug NGK B9ES (B10ES)

Rotor Inboard rotor External rotor

PISTON DIAMETER LIST

Standard 86.44 EDV-Nr. 6813 1st oversize 86.64 EDV-Nr. 6815 2nd oversize 3rd oversize 86.84 EDV-Nr. 6816 87.04 EDV-Nr. 6817 4th oversize 87.24 EDV-Nr. 6818

DRIVE

Clutch 5 sintered, 2 organic outer plates, 6 inner plates

Primary reduction ratio 1.970 (65/33)

1st Gear 2nd Gear 1.875 (30/16) 2.285 (32/14) 1.555 (28/18) 1.705 (29/17)

3rd Gear 1.300 (26/20) 4th Gear 1.090 (24/22) 5th Gear

Secondary reduction ratio 4.000 (52/13) 3.000 (48/16)

0.916 (22/24)

5/8" x 1/4" 116 links Chain



CARBURETTOR	GM500	GME500
Туре	Bing 54/40/113	Bing 84/32/130A
Main jet	195	145
Needle jet	280-2	280
Idle air jet	60	50
Jet needle/position	6D2/M	6G1/M
Air screw opening	1	1 1/2
Venturi tube	5	14
Slide	2103	594

OIL CAPACITY

Gearbox 700 cc

Grade Klűber security gear-oil synthetic 100

FUEL CAPACITY

Type Super (also unleaded)

Lubrication 1:50 Klűber security motor oil 2T sport 1:100 Klűber security motor oil 2T synthetic

WARNING

Never mix mineral oil with synthetic oil, never fuel when the motor is running, never smoke whilst re-fuelling.

THE IGNITION ROTOR NUT ON THE CRANKSHAFT HAS A LEFT HAND THREAD



GME250

I. TECHNICAL DATA (continued)

GM250 and GME250

GM250 ENGINE 2-stroke liquid cooled Type System Reed valve Displacement 247 cc Bore/Stroke 67/70 Performance (kW/PS) 36 /49 @8000 Max. Torque 40 @7400 Compression ratio 14.7:1 Combustion space 20.5 ccm

IGNITION

X-distance

System Motoplat pointless ignition SEM/Motoplat pointless ignition Ignition advance 0.4 mm btdc 2.0 mm btdc Spark plug NGK B9ES (B10ES)

0.5 mm

Rotor Inboard rotor External rotor

PISTON DIAMETER LIST

Standard 66.97 EDV-No. 8370 1st oversize 67.37 EDV-No. 8373

DRIVE

5 sintered, 2 organic outer plates, 6 inner plates Clutch Primary reduction ratio 2.567 (67/26) 1st Gear 1.875 (30/16) 2.285 (32/14) 2nd Gear 1.555 (28/18) 1.705 (29/17) 3rd Gear 1.300 (26/20) 4th Gear 1.090 (24/22) 5th Gear 0.916 (22/24) Secondary reduction ratio 4.000 (52/13) 3.250 (52/16) 5/8" x 1/4" 116 links 114 links Chain

CARBURETTOR

Bing 54/380/121 Bing 54/380/121 Type Main jet 195 135 Needle jet 280-2 278-2 Idle air jet 65 65 6D2/M Jet needle/position 6D2/M Air screw opening 0.5 - 1Slide 2103 2103

OIL CAPACITY GM250 GME250

Gearbox 750 cc

Grade Klűber security gear-oil Grade

synthetic 100

FUEL CAPACITY

Type Super (also unleaded) Type Lubrication 1:50 Klűber security motor oil 2T sport

1:100 Klűber security motor oil 2T synthetic

WARNING

Never mix mineral oil with synthetic oil, never fuel when the motor is running, never smoke whilst re-fuelling.

THE IGNITION ROTOR NUT ON THE CRANKSHAFT HAS A LEFT HAND THREAD



GM/GME 250 and 500 (all models)

CHASSIS

Overall length
Overall width

Overall height

2145 – 2175 mm
850 mm
1235 mm

Overall height1235 mmSeat height960 mmGround clearance386 mm

Fuel tank capacity 8.7 litre (GME air cooled 10.2 litre)

Weight 98 kg (250), 102 kg (500)

FRAME

Construction Rigid chrome moly single tube frame with

double voke trussing tube.

Castor angle 63°
Castor 121 mm
Wheelbase 1480 mm

TELESCOPIC FORK

Telescopic Maico 42mm diameter

Spring 3.6 N/mm Suspension travel, front 305 mm

Air support 0 - 0.4 at

REAR SUSPENSION

Construction Aluminium swinging fork made from rectangular

pressed, high resistant profile. Afterwards

tempered.
Shock absorber
Öhlins
Length
440 mm

Rebound and compression damping

Adjustable wheel at the end of the damper shaft /

Adjustable wheel at the reservoir.

Spring load Continuously controllable.

Suspension travel 350 mm

BRAKES

Front Hydraulic disc brake 235 diameter carbon steel.

Hydraulic ratio Ø 38 : Ø 11

Rear Hydraulic disc brake 235 diameter carbon steel.

Hydraulic ratio Ø 38 : Ø 16

TYRES

Front 3.00 x 21"

Rear 4.10 x 18" (250) 5.10 x 18" (500)

FLUID CAPACITY

Telescopic fork Brake system Front Brake system Rear 560 cc Klűber security fork fluid 5-20 sport About 40cc Klűber security brake fluid DOT4 About 35cc Klűber security brake fluid DOT4 In case of higher temperatures: Klűber security brake fluid DOT5

THE IGNITION ROTOR NUT ON THE CRANKSHAFT HAS A LEFT HAND THREAD



II. TIGHTENING TORQUES

SCREW AND NUT TORQUES (engine cold)

Nut for primary sprocket on crankshaft	M20 x 1	105 Nm
Nut for clutch body	M16 x 1	50 Nm
Clutch pressure screws	M6	8 Nm
Nut for ignition system	M12 x 1	70 Nm
Bolt for cylinder head	M10	25 Nm
Nut for cylinder head	M8	25 Nm
Bolt for cylinder base	M8	20 Nm
Nut for cylinder base - 500	M10	20 - 25 Nm
Nut for cylinder base - 250	M8	20 - 25 Nm
Guide screw (pin)	M14 x 1.5	30 Nm
Oil drain screw (pin)	M14 x 1.5	30 Nm
Engine housing and cover screws (not applied to right side cover)	M6	9 Nm
Cover for ignition	M6	3 Nm
Fixing screw for ignition system	M5	5 Nm
Engine mounting screws	M8	25 Nm
Screws for cylinder head support	M8	25 Nm
Front wheel axle	M16 x 1.5	30 Nm
Swing axle	$M14 \times 1.5$	30 Nm
Rear wheel axle	$M20 \times 1.5$	90 Nm
Hex screw for fixing of damper tube	M18 x 1	20 Nm
Hex screw for steering tube	M27 x 1	No backlash
Clamp screws for telescopic fork:		
upper crosshead	M10	45 Nm
lower crosshead	M8	20 Nm
Clamp screw for front axle	M6	9 Nm
Calliper support rear	M6	9 Nm
Pan head screw for protector clamping	M6	9 Nm
Twin Link system	M12	70 Nm
Calliper clamping	M8	25 Nm
Brake disc clamping	M6	12 Nm
Sheet metal screw for protector clamping	B5.5	1 Nm

THE IGNITION ROTOR NUT ON THE CRANKSHAFT HAS A LEFT HAND THREAD



III. MAINTENANCE SCHEDULE

Engine	After 0.5 – 1 hours testing time	Before every race (approx. 60 miles)	Before every 3 rd race (approx. 180 miles)
Gear oil	change	Check oil level	change
Air filter	clean/oil, check fitting	•	
Spark plug	Check gap and condition, o	elean/reset/replace as nece	essary
Piston			Check, examine rings for free movement
Engine mounting screws	Check, tighten if required		•
Coolant	Check, top up if required		
Reeds			Check for cracks
Ignition advance			Check
Inlet manifold and airbox boot	Check for leaks		
Carburettor			Clean if necessary
Exhaust			Look for easy movement of the slide valve, check diaphragm for cracks
Chassis	After 0.5 – 1 hours testing time	Before every race (approx. 60 miles)	Before every 3 rd race (approx. 180 miles)
Steering head bearing	Check, tighten if required		
Cables		Lubricate	Lubricate, check for damage and free movement
Clutch free play	Check, adjust as necessary		•
Brake pads			Check wear
Rear suspension linkage	Lubricate the three grease	nipples	Dismantle, clean and grease.
Spokes	Check, tighten if required		
Silencer			Repack if required.
Tank fuel filter			Clean if necessary.
Drive chain	Check, tighten or replace a	s necessary.	
Sprockets			Replace as necessary.
Fork oil			Change
Fork seals			Check

IV. EXECUTION OF MAINTENANCE WORKS

GEAR OIL - CHECK

Pull motorbike vertical on both wheels. Unscrew the white plastic screw, situated in the clutch cover. The oil level is correct when the oil is just about coming out of the hole. N.B: Oil level has to be checked with engine hand warm. Don't tilt the motorcycle prior to checking the oil level, because a wrong result in measuring might occur.

GEAR OIL - CHANGE

Remove oil filler screw in the clutch cover (Allen screw 10mm) and oil draining screw (right-hand screw seen in driving direction). Drain oil completely. Check the oil drain magnet for metallic particles and screw it in (do not forget the sealing ring), fill oil slowly in order to avoid overfilling, re-install oil filler screw.

N.B: An oil change has to be executed with hand-warm engine.

AIR FILTER:

Was h out in fuel, wring out or dry with compressed air, oil it. Grease head-sided sealing surface freely. IMPORTANT: The air filter must never be dry. Ensure proper fit.

PISTON RINGS:

The pistons rings have to turn freely in the notch and may only have limited free play.

COOLING WATER:

The cooling system is freeze protected down to -10° C. If necessary, add anti-freeze. IMPORTANT: Every time before starting the motorbike, check the coolant level. This level always must reach slightly beyond the filler neck. If necessary refill.

IGNITION:

Adjustment of ignition:

Use a gauge to correctly adjust the ignition advance. The gauge has to be turned into the spark plug thread by using a gauge holder at first. Then the crankshaft is turned back anti-clockwise by 45°. Upon turning the crankshaft clockwise, the adjustment mark of rotor and stator has to align with the corresponding values. In order to increase the ignition advance turn the stator against the engine's running direction. When all the screws are fixed, the ignition advance has to be measured again, as by fixing the screws it might have moved.

REMARK: Under difficult circumstances (high outer temperatures, sand, etc.) we recommend the use of NGKB 10 ES spark plugs.



V. SUSPENSION ADJUSTMENT

TELESCOPIC FORK:

The fork oil:

The viscosity of the fork oil has to be varied to suit the corresponding ambient temperature.

Therefore we recommend the following settings::

-10°C to + 10°C	+10°C to + 20°C	Over + 20°C
SAE 5W	SAE 7.5W	SAE 10W

By using the newly developed Klüber fork oil5-20 sport, changing the oil for different temperatures is not necessary as this fluid works well over all these temperatures.

Air pressure and the oil volume should be set to meet individual body weight and travel requirements.

The oil volume can be changed by 20 mm to upper and lower reference point, the air pressure by 0.2 at (min. air pressure 0.0 atmospheres, max. alr pressure 0.4 atmospheres).

Telescopic fork characteristics:

normal fork: oil quantity normal, air pressure 0 - 0.2 at.

hard fork: (for sand, big jumps, heavy rider, etc.) oil quantity higher, air pressure up to 0.4 at. lift up spring pretension.

soft fork: oil quantity lower, air pressure 0 at.



V. SUSPENSION ADJUSTMENT (continued)

REAR WHEEL SUSPENSION:

The right spring tension:

- 1. Put motorcycle upon a base with the rear wheel hanging free in the alr.
- 2. Measure the distance between wheel axle and the seat mount bolt.
- 3. Take motorbike off the stand.
- 4. Driver has to sit on the motorbike as normal.
- 5. Measure distance again.

For correct spring pretension this measurement has to be about 90 to 100 mm lower than during the previous measurement. If this measurement is lower, lessen the spring pretension. If this measure higher increase the spring pretension.

THE RIGHT REBOUND:

- 6. Turn the adjustment wheel by hand to the right until you come to a stop.
- 7. Now turn 10 clickers to the left. This is the right rebound. On different tracks the rebound can be varied between + and 2 to 3 clickers.

THE RIGHT COMPRESSION: (adjustment at the leading wheel of the reservoir).

Adjustment wheel has to be turned to the left. This is the right compression.
 During different tracks the pressure rebound can be varied up to + and - 4 clickers.



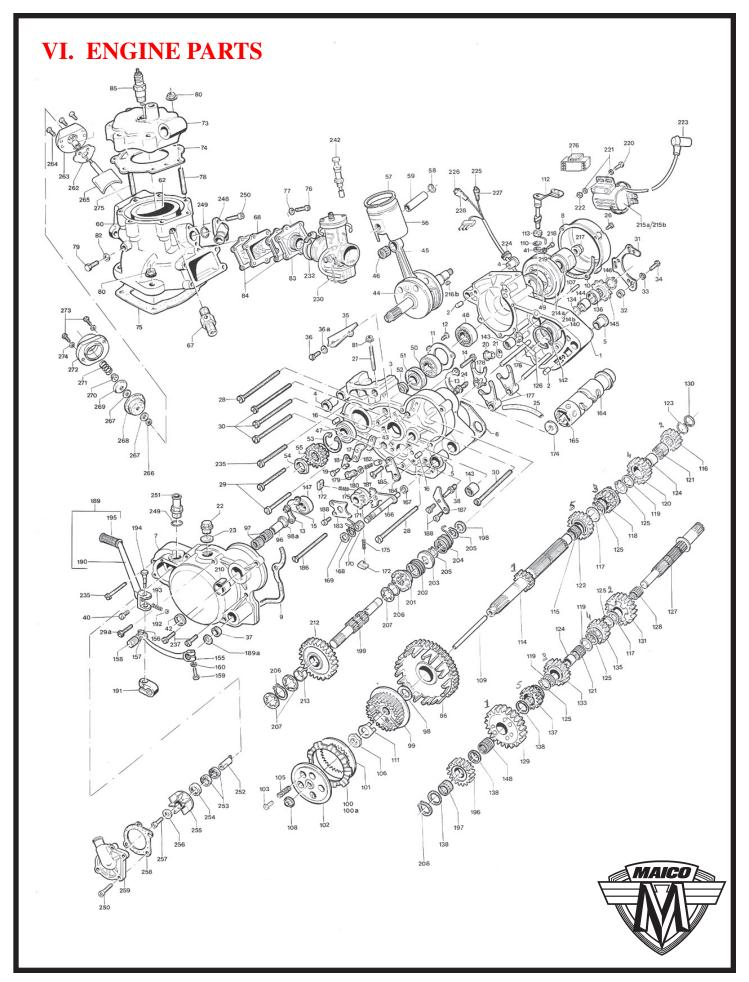
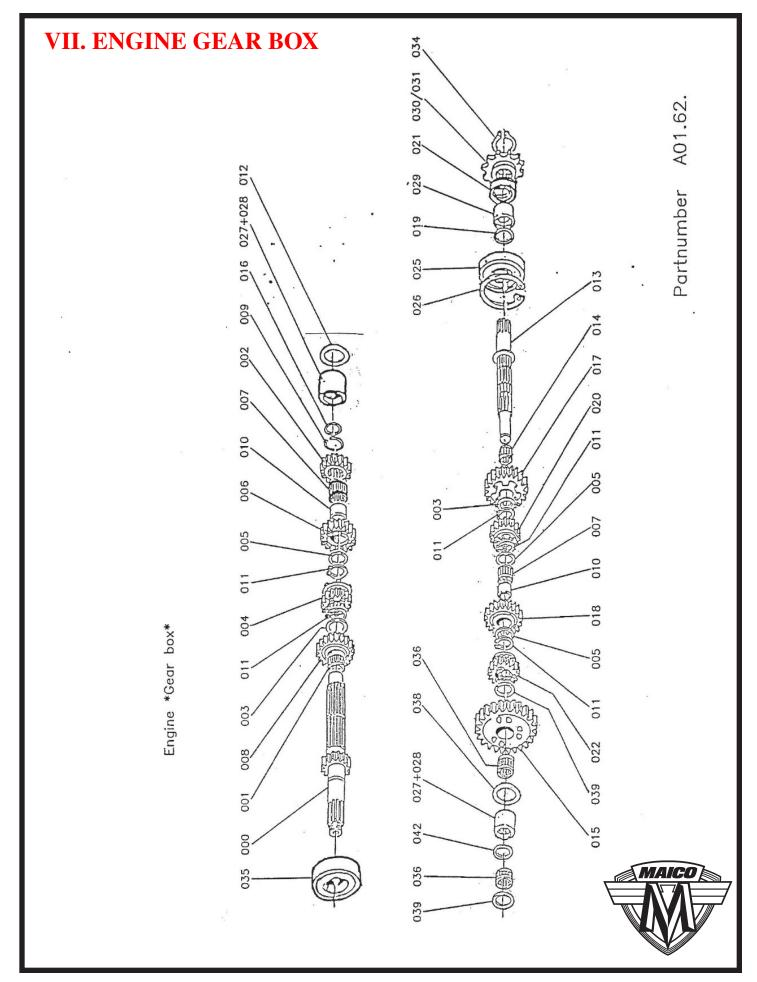


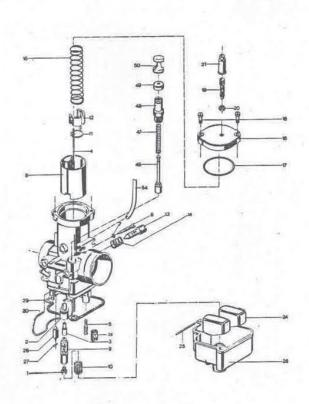
Bild Nr.	EDV-Nr.	Bezeichnung Description	Typ 367	Typ 368	Bild Nr.	EDV-Nr.	Bezeichnung Description	Typ 367 GM 250	Typ 36 GM 500
	129440	Kurbelgehäuse rechts	GM 250	GM 500	51	100547	Wellendichtring 32 x 52 x 7/9	1	1
	129436	Engine Case right Kurbelgehäuse rechts	1	-	52	108260	Radialsealing ring Innenring 25 x 31,45 x 17,5	1	-
2	101977	Engine Case right Innenring	100	1		108290	Inner ring Innerring 25 x 31,45 x 13	-	1
3	129443	Inner ring	2	2	53	106305	Inner ring Sicherungsring 52 x 2 DIN 472	2	2
•	129439	Kurbelgehäuse links Engine case, left	1	•	54	108571	Securing ring Mutter auf KW	1	1
		Kurbelgehäuse links Engine case left		1	55	118800	Nut on crankshaft Zahnrad auf KW	1	
	101995	Befestigungsbuchse Fixing bush	4	4		118802	Crankshaft sprocket Zahnrad auf KW	2	1
,	101994	Schwingenachsbuchse Oscillant bush	2	2	56	108370	Crankshaft sprocket Kolben kompl. Ø 66,97	1	
	118959	Gehäusedichtung Engine case gasket	1	-		108372	Piston Kolben kompl. Ø 67,17	1	_
	119009	Gehäusedichtung Engine case gasket	-	1		108373	Pistan Kolben kompl. Ø 67,37	1	
7	118960	Kupplungsdeckel Clutch cover	1	-		108374	Piston Kolben kompl. Ø 67,57	1	
	119008	Kupplungsdeckel Clutch cover	-	1		108375	Piston Kolben kompl. Ø 67.77	1	-
8	108568	Limadeckel Ignition case cover	1	1		108376	Piston Kolben kompl. ß 67,97	1	-51
9	118961	Deckeldichtung Clutch case gasket	1	1			Piston	1	-
10	101989	Deckeldichtung rechts	1	1		106813	Kalben kampl. Ø 86,44 Piston	-	1
11	101988	Ignition case gasket, right Lagerhalteblech KW	1	1		106815	Kolben kompl. Ø 86,64 Piston	-	1
12	101795	Bearing cover plate Senkschraube M 5 x 8 DIN 965	3	3		106816	Kolben kompl. Ø 86,84 Piston	-	1
13	108008	Countersunk screw Lagerhalteblech HW	2	2		106817	Kolben kompl. Ø 87,04 Piston	•	1
14	101536	Bearing cover plate Zylinderschraube M 6 x 25 DIN 84	2	2		106818	Kolben kompl. Ø 87,24 Piston	-	1
15	101690	Cylinder screw Sicherungsmutter M 6 DIN 980	2	2		106819	Kolben kompl. Ø 87,44 Piston	-	1
16	101997	Securing nut Innenring	2	2	57	100523	Kolbenring # 67,00 Piston ring	1	-
17	108009	Inner ring Anlaufblech für Sperrzahnkörper	1	1		106184	Kolbenring @ 67,20 Piston ring	1	-
		Washer				106187	Kolbenring Ø 67,40	1	-
18	108010	Sicherungsblech Flat washer	1	1		102067	Piston ring Kolbenring Ø 67,60	1	
19	101569	Sechskantschraube M 6 x 20 DIN 933 Hexagon screw	2	2		106189	Piston ring Kolbenring Ø 67,80	1	-
20	100895	Magnetverschlußschraube Magneto screw cap	1	1		106191	Piston ring Kolbenring Ø 68,00	1	
21	100410	Dichtring A 14 x 18 DIN 933 Seal ring	2	2		106814	Piston ring Kolbenring Ø 86,50	_	1
22	100408	Verschlußschraube M 20 x 1,5 DIN 910 Screw cap	1	1		106820	Piston ring Kolbenring Ø 86,70	-	1
23	100409	Flachdichtring A 20 x 24 DIN 7603 Seal ring	1	1		106821	Piston ring Kolbenring # 86,90		1
24	101985	Einschraubstutzen Breather	1	1		106822	Piston ring Kolbenring Ø 87,20	1990	1
25	100263	Entlüftungsschlauch Breather tube	×	×		106823	Piston ring Kolbenring # 87,30		70
26	101536	Zylinderschraube M 6 x 25 D1N 84	4	4			Piston ring	-	1
27	101772	Cylinder screw Stiftschraube M 8 x 25 DIN 835	4	2		106824	Kolbenring 0 87,50 Piston ring	107	1
	101780	Stiftschraube M 10 x 30 DIN 835	190	4	58	100536	Springring Circlip	2	2
28	101545	Stud Zylinderschraube AM 6 x 80 DIN 84	2	3	59	108371	Kolbenbolzen 18 x 13 x 50 Wrist pin	1	-
29	101541	Cylinder screw Zylinderschraube AM 6 x 50 DIN 84	5	4		100535	Kolbenbolzen Wrist pin	-	1
29a	101539	Cylinder screw Zylinderschraube AM 6 x 40 DIN 84	1	1	 60	129485	Zylinder vollst. Cylinder complete	1	-
30	101519	Cylinder screw Zylinderschraube AM 6 x 75 DIN 84	4	4		129518	Zylinder vollst. Cylinder complete	-	1
	108011	Cylinder screw Schutzbügel	1	1		129487	Zylinder vollst. im Austausch	1	-
	108012	Bracket Distanzhülse	3	3		129521	Cylinder complete in exchange Zylinder vollst. im Austausch	-	1
		Spacer bush	200	10.	62	129520	Cylinder complete in exchange Zylinderbuchse	4	1
	101510	Federring B 6 DIN 128 Spring ring	3	3			Cylinder bush		
34	101571	Hexagon screw	3	3	67	108298	Dekoventil komplett	-	1
35	108025	Ölleitblech Oil quide plate	1		68	106796	Decompression valve complete Membrane vollst.	1	1
	108031	Ölleitblech Oil guide plate	-	1	69	106797	Reed valve complete Membrankörper	1	1
36	101529	Zylinderschraube AM 5 x 10 DIN 84 Cylinder screw	2	2	70	106798	Reed valve Membranzunge	2	2
36a	101711	Federscheibe 8 5 DIN 137 Spring washer	2	2	71	106799	Reed valve tongue Anschlagzunge	2	2
37	101865	Wellendichtring AS 12 x 22 x 7	1	1	72	101877	Reed valve stopf tongue	187	175
38	108014	Seal ring Federstift-Rückholfeder	1	1			Linsenschraube M 3 x 8 Z 4 DIN 7985 Oval head screw	6	6
40	129504	Spring pin return spring Zylinderschraube M 6 x 10 DIN 84	1	1	73	118968	Zylinderkopf Cylinder head	1	
41	108175	Cylinder screw Dichtring	ì	1		119023	Zylinderkopf Cylinder head	-	1
42	101866	Seal ring Wellendichtring	1	1	74	108575	Zylinderkopfdichtung Cylinder head gasket	1	(*)
43	108016	Sealing ring Anschlagblech	1	1		119024	Zylinderkopfdichtung Cylinder head gasket	-	1
	108569	Stop plate Kurbelwelle vollst.	1	1000	75	108222	Zylinderfu8dichtung 0,3 mm dick Cylinder base gasket	n8	
	119015	Crankshaft complete Kurbelwelle vollst.		1		108223	Zylinderfu8dichtung 0,5 mm dick Cylinder base gasket	nθ	
	104089	Crankshaft complete				108224	Zylinderfu8dichtung 0.7 mm dick	nB	
		Kurbelwelle im Austausch Crankshaft in exchange	1			107462	Cylinder base gasket Zylinderfußdichtung 0,3 mm dick	12	n8
	119038	Kurbelwelle im Austausch Crankshaft in exchange	-	1		107463	Cylinder base gasket Zylinderfu8dichtung 0,5 mm dick	-	n8
	104086	Pleuelreparatursatz Connecting rod repair kit	1	-		107464	Cylinder base gasket Zylinderfußdichtung 0,7 mm dick	-	n8
	104088	Pleuelreparatursatz Connecting rod repair kit	-	1	76	101635	Cylinder base gasket Innensechskantschraube M 6 x 25	6	6
46	108664	Nadellager 0-2 Needle bearing	nB	nB	77	101510	Inner hexagon screw Federring B 6 DIN 128	6	6
	108665	Nadellager 2-4 Needle bearing	n8	n8	78	108576	Spring ring	6	7
	108666	Nadellager 4-6	nB	n8	1.5		Stiftschraube Stud	74	
47	103795	Needle bearing Zylinderrollenlager NU 205 C 3	1	1	79	101564	Sechskantschraube M 6 x 10 Hexagon screw	1	1
8	100426	Cylinder roller bearing Zylinderrollenlager NU 305 C 3	1	1	80	118804	Flanschmutter M 8 Flange nut	11	7
	103469	Cylinder roller bearing Wellendichtring 25 x 52 x 9	1	1	81	118859	Flanschmutter M 10 Flange nut	-	4
	100425	Radial scaling ring Rillenkugellager 6305 C 3 DIN 625	1	1	82	100407	Flachdichtring A 6 x 10 Seal ring	1	1
		Ball bearing			83	118964	Ansaugstutzen	1	1

Bild Nr.	EDV-Nr.		Typ 367 GM 250	Typ 368 GM 500	Bild Nr.	EDV-Nr.	Bezeichnung Description	Tyn 367 GM 250	Typ 368 GM 500
84	106810	Ansaugdichtung Intake gasket	2	2	147	108126	Rillenkugellager 6204 Z C 3 DIN 625	1	1
85	108691	Zündkerze NGK B9 ES Spark plug	1	1	148	108266	Ball bearing Nadelkranz K 18 x 22 x 10 Needle cage	1	1
86	118805	Kupplungskorb vollst. Clutch housing complete	1	-	155	108185	Fußschulthebel komplett Gear change lever complete	1	1
87	108274	Kupplungskorb Clutch housing	1	-	156	106588	Flachkopfschraube Flat head screw	1	1
88	101416	Senkniet 6 x 22 DIN 661 Countersunk rivet	6	-	157	106589	Schenkelfeder Spring	1	1
90	118801	Kupplungszahnrad Clutch pinion Kupplungskorb vollst.	1	1	158	106590	Gummipedal Rubber pedal	1	1
91	118806	Clutch housing complete Kupplungskorb		1	159	101569	Sechskantschraube M 6 x 20 DIN 933 Hexagon screw	1	1
92	108102	Clutch housing Dämpferelement	-	6	160	101510	Federring B 6 DIN 128 Spring ring Schaltwalze mit Einpressdorn	1	1
93	118803	Rubber cushion Kupplungszahnrad	-	1	163	118982	Shifting drum Schaltwalze .	1	1
94	108077	Clutch pinion Abdeckblech		1	165	108194	Shifting drum Einpressdorn	1	1
95	101420	Cover plate Senkniet 6 x 30 DIN 661		6	166	119067	Stud Schaltsegment	1	1
96	108276	Countersunk rivet Innenring Inner ring	1	1	167	119055	Shift shaft segment Paßscheibe 10 x 15 x 1 DIN 988	1	1
97	100736	Nadelkranz Needle cage	2	2	168	101438	Washer Sicherungsring A 12 x 1 DIN 571	1	1
98	108277	Distanzscheibe Spacer bush	1	1	169	101421	Securing ring Pagscheibe 12 x 18 x 1 DIN 988 Washer	1	1
98a	118969	Distanzscheibe Spacer bush	1	1	170	108195	Rückholfeder Return spring	1	1
99	129396	Lamellenkörper Clutch Body	1	1	171	119031	Mitnehmer Shifting crank	1	1
100	108082	Außenlamelle Sinter Duter disc	2	2	172	118983	Schaltnocken Shifting cam	2	2
	129161	Außenlamelle Outer disc	5	5	174	108199	Scheibe Washer	1	1
101	129450	Innerlamelle Inner disc	6	6	175	118980	Druckfeder Pressure spring	2	2
102	108084	Druckplatte Pressure plate	1	1	176	129444	Schaltgabelachse Shift Fork spindle	2	2
103	118944	Linsenschraube Pressure bolt Feder	5	5	177	129445	Schaltgabel AW Shifting fork Schaltgabel HW	2	1
106	108278	Spring Sechskantmutter B M 16 x 1 DIN 439	1	1	179	108204	Shifting fork Rasterschraube	1	1
107	108091	Hexagon nut Nadelrolle	1	1	180	100410	Pin Dichtring A 14 x 18 DIN 7603	1	1
108	108087	Needle roller Kugellager	1	1	181	108205	Sealing ring Druckfeder	1	1
109	108089	Ball bearing Druckstange	3	3	182	108206	Pressure spring Rasterstift	1	1
110	108072	Pressure rod Scheibe Ø 18	1	1	183	108207	Pin Schaltnockenleitblech	1	1
111	108092	Washer Sicherungsscheibe	1	1	184	119032	Shifting cam cover plate Anschlagblech Stop plate	1	1
112	108279	Securing washer Kupplungshebel Clutch lever	1	1	185	101404	Senkschraube M 6 x 10 DIN 963 Countersunk screw	1	1
113	108283	Kupplungs-Rückholfeder Clutch return spring	1	1	186	101823	Senkschraube M 6 x 80 DIN 963 Countersunk screw	1	1
114	118971	Getriebehauptwelle (H) Main shaft	1	1	187	108209	Sicherungsblech Securing plate	1	1
115	108079	Nadelkranz K 22 x 26 x 10 Needle cage	1	1	188	101439	Zylinderschraube M 6 x 10 DIN 84 Cylinder screw	4	4
116	108638	Rad 2. Gang HW (X) 2nd gear on main shaft	2	1	189	108807	Kickstarter komplett Kickstarter lever complete	1 nB	nB
117	108619	Scheibe 22 x 28 x 1 Washer Rud 3. Gang HW (H)	1	2	189a 190	106089	Scheibe 12,5 x 24,1 x 1,3 Washer Kickstarterhebel leer	1	1
119	108310	3rd gear on main shaft Scheibe 21,5 x 31,5 x 1	3	3	191	108164	Kickstarter lever only Kickstartergelenkstück	1	1
120	118974	Washer Rad 4. Gang HW (H)	1	1	192	101874	Kickstarter joint Kugel Ø 7 DIN 5401	1	1
121	108313	4th gear on main shaft Nadelkranz K 25 x 29 x 13	2	2	193	103867	Ball Druckfeder für Kickstarter	1	1
122	118972	Needle cage Rad 5. Gang HW (H)	1	1	194	108165	Pressure spring for kickstarter Scharnierschraube	1	1
123	108233	5th gear on main shaft Sprengring SW 21 Circlip	1	1	195	100656	Screw Gummitritt Rubber pedal	1	1
124	108312	Innerring Inner ring	2	2	196	119033	Zwischenrad f. Kickstarterantrieb Idle gear on kickstarter	1	1
125	108235	Sicherungsring A 21 x 1,2 DIN 471 Securing ring	5	5	197	108266	Nadelkranz K 18 x 22 x 10 Needle cage	1	1
126	108253	Paßscheibe PS 18 x 25 x 1 DIN 988 Washer	1	1	198	103723	Scheibe 1. Gang Washer 1st gear	1	1
127	108624	Antriebswelle (H) Output shaft	1	1	199	108267	Kickstarterwelle Kickstarter shaft	1	1
128	108626	Nadelkranz K 22 x 26 x 13 Needle cage	1	1	201	108171	Sperrzahnkörper Ratchet gear	1	1
129	118979	Rad 1. Gang AW (H) 1st gear on output shaft Scheibe 18 x 24 x 1	1	1	202	108172	Druckfeder für Sperrkörper Pressure spring for kickstarter gear Federteller	1	1
131	108640	Washer Rad 2. Gang AW (X)	1	1	204	108174	Springcup Kickstarterrückholfeder	1	1
133	118977	2nd gear on output shaft Rad 3. Gang AW (H)	1	1	205	101427	Kickstarter return spring Sicherungsring A 16 x 1 DIN 471	2	2
134	119036	3rd gear on output shaft 0-Ring 25,07 x 2,62	1	1	206	108235	Securing ring Sicherungsring A 21 x 1,2 DIN 471	2	2
135	118976	O-ring seal Rad 4. Gang AW (H)	1	1	207	108176	Securing ring Anlaufscheibe	3	3
136	119037	Ath gear on output shaft Wellendichtring R 34 x 46 x 8 UEN	1	1	208	108268	Thrust washer Sicherungsring A 18 x 1,2 DIN 471	1	1
137	118978	Ring Rad 5. Gung AW (H)	1	1	210	108160	Securing ring Lagerbuchse Bearing bush	1	1
138	108243	5th gear on output shaft Anlaufscheibe 18 x 27 x 1 Thrust washer	пB	nB	211	108269	Zahnrad auf Kickstarterwelle m. Lager Ratchet gear on kickstarter complete	b. 1	1
139	118644	Anlaufscheibe 18 x 27 x 0,8 Thrust washer	nB	nB	212	108270	Zahnrad auf Kickstarterwelle Ratchet gear on kickstarter	1	1.
140	119034	Rillenkugellager 3205 C3 DIN 628 Ball bearing	1	1	213	108177	Lagerbuchse Besring bush	1	1
142	106305	Sicherungsring J 52 x 2 DIN 472 Securing ring	1	1		107599	Zündanlage kompl. ohne Zündspule Ignition system cpl. without coil	ī	-
143	108247	Außenring mit Nadelkranz RNAO 18x26x: Needle cage	3 2	2		119125	Zündanlage kompl. Ignition system cpl.	-	1
144	119035	Distanzrohr auf AW Spacer tube on output shaft	1	1		103600	Zündspule Ignition coil	1	1
145	108250	Kettenrad Z 13 Sprocket	nB	n8		109129	Zündspule Ignition coil		
	108251	Kettenrad Z 14 Sprocket	nB	nB	216 217	101881	Scheibenfeder 3 x 3,7 D1N 6888 Spring washer Mutter für Magnetzünder	. 1	1
	108252	Kettenrad Z 15 Sprocket	nB	nB	217	101123	Mutter für Magnetzunder Magneto nut Innensechskantschraube M 5 x 16 DIN 9	1 12 3	3
146	108253	Kettenrad Z 16 Sprocket Sicherungaring A 25x1,2 DIN 471	nB 1	nB 1	219	101731	Inner hexagon screw Scheibe B 5,3 DIN 125 Washer	3	3
		Securing ring					and it		

Bild Nr.	EDV-Nr.	Bezeichnung Description	Typ 367 GM 250	Typ 368 6M 500
220	101567	Sechskantschraube M 6 x 16 DIN 933	2	2
221	101732	Hexagon screw Scheibe B 6,4 DIN 125	4	4
222	101690	Washer Sicherungsmutter NM 6 DIN 980	2	2
223	108689	Securing nut Kerzenstecker NGK	1	1
224	103530	Spark plug socket Kabeldurchführung	1	1
225	103576	Cable sleeve Steckhülse 6,3 - 1	1	1
226	103595	Connector Steckhülse 9,5 - 6	1	1
227	103596	Connector Isolierhülse schmal	1	1
228	103597	Connector housing thin Isolierhülse breit	1	1
229	100589	Connector housing wide	×	×
230	118984	Ignition cable Vergaser kompl. BING 54/38/121	1	143
270	119030	Carburetor complete Vergaser kompl. BING 54/40/113	-	1
0.70		Carburetor complete	1	1
232	100683	Schlauchklemme Clamp	1	1
234	100449	Tellerfeder Cupspring		1
235	101542	Zylinderschraube AM 6 x 55 DIN 84 Cylinder screw	1	
237	101550	Zylinderschraube AM 6 x 30 DIN Cylinder screw	3	3
242	119138	Starteinrichtung komplett Starter complete	1	1
248	108600	Winkelstutzen Link stud	1	1
249	108601	0 - Ring 17 x 2	2	2
250	101633	Innensechskantschraube M 6 x 20 DIN ' Inner hexagon screw	312 6	6
251	108599	Anschlußstutzen Intake flange	1	1
252	108669	Pumpenraduelle Water pump shaft	1	1
253	1086 15	Rillenkugellager 12 x 21 x 5	2	2
254	101865	Ball bearing Wellendichtring AS 12 × 22 × 7	1	1
255	108596	Sealing ring Wasserpumpenrad	1	1
256	101741	Sprocket for water pump Scheibe A 5,3 DIN 9021	1	1
257	108605	Washer Innensechskantschraube M 5 x 10 DIN	912 1	1
258	108597	Inner hexagon screw Pumpendeckeldichtung	1	1
259	108598	Gasket for water pump Wasserpumpendeckel	1	1
260	101421	Water pump cover Paßscheibe 18 x 12 x 1	1	2
261	129546	Washer Führungsbuchse	1	=
262	129496	Guiding bush Dichtung für ALS	1	
	129494	Gasket for ALS Zwischenstück für ALS	1	_
263	118888	Adapter for ALS Innensechskantschraube M 6 x 16	3	-
264		Inner Hexagon Screw Schieber geschw.	1	-
265	129497	Slide welded	1	
266	101747	Scheibe 8,4 x 1,5 x 1,5 DIN 433 Washer	2	
267	129493	Isolierscheibe Isolating screw	1	-
268	129489	Rollmembrane Roll membrane		
269	129491	Federteller Spring pocket	1	
270	129492	Flanschmutter M 6 Flange nut	1	-
271	129490	Druckfeder Tension spring	1	-
272	129488	Membrandeckel	1	_
273	101565	Sechskantschraube M 6 x 12 Hexagon screw	2	-
274	101712	Federschelbe Spring disc	2	-
275	129552	Stiftschräube Stud	1	
276	119130	Modul Motoplat Modul Motoplat	-	1
140	119177	Kleiner Dichtungssetz GM 250	1	-
-	119179	Smal gasket set Kleiner Dichtungssatz GM 500	-	1
-	119178	Smal gasket set Großer Dichtungssatz GM 250	1	
240	119180	Mein gasket set Großer Dichtungssatz GM 500	.7.	1
	129563	Main gasket set Dichtungssatz AuslaGsystem GM Star	250 1	(42)
		Gasket set exhaust system		

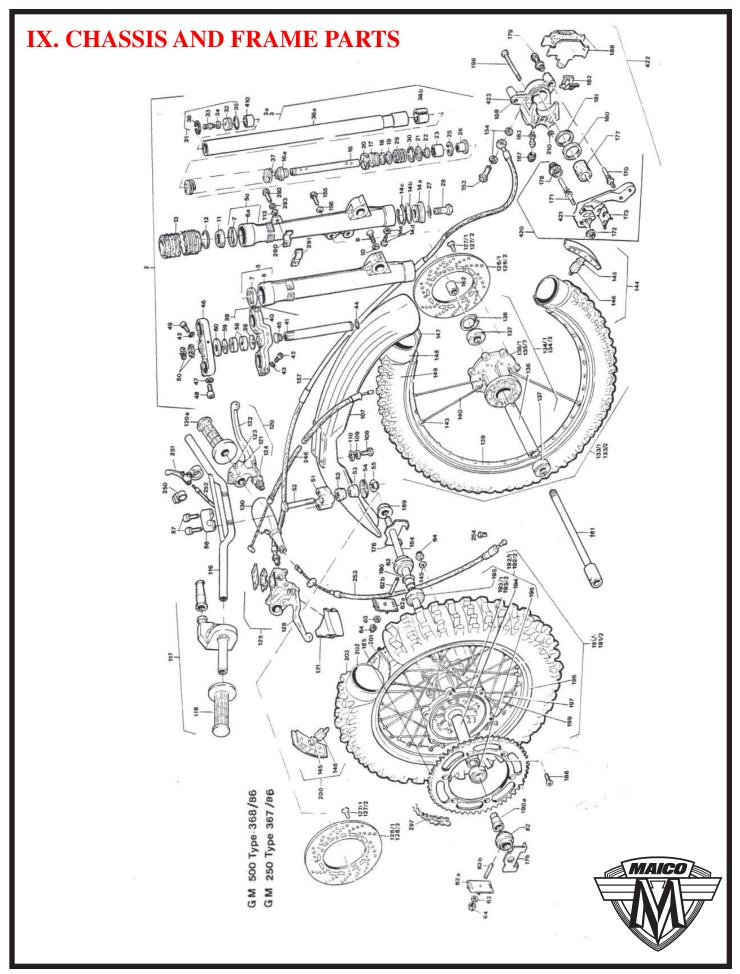


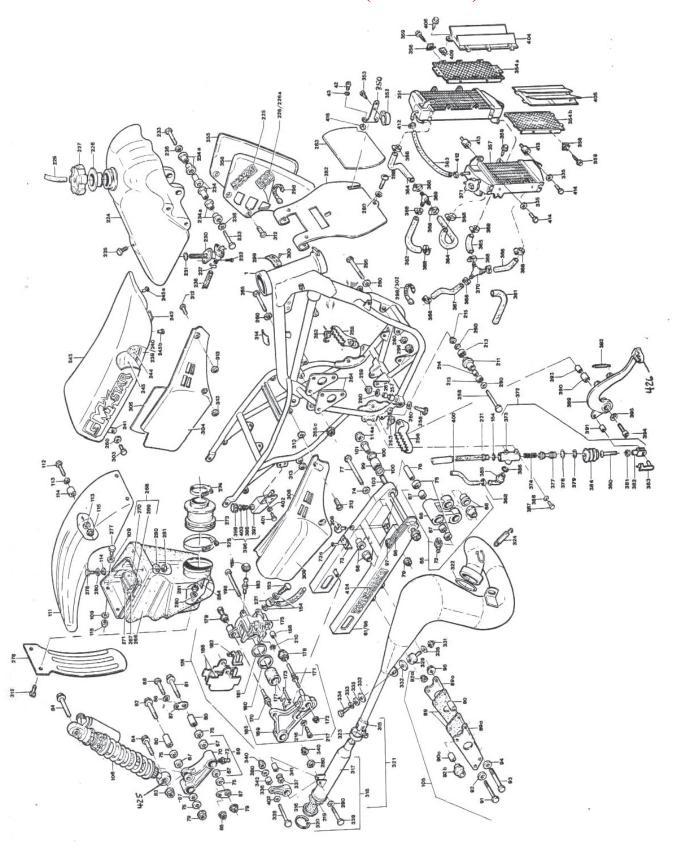
VIII. CARBURETTOR PARTS



		EDV-Nr.	Bezeichnung Description	Typ	367	Typ 368
	Nr.				1	-
ċ		118964	Vergeser kompl. BING Carburetor cpl.			*
	-	119030	Carburetor cpl.	54/40/113	1	
	1	100624	Hauptdüse (gawünschte Main jet	Gross angeben)	27	
	2	108326	ZerstRuber Nr. 5 Veporizer		1	
	3	105302	Nadeldüse (gewünschte Needle jet	Größe engeben)	1	1
	4	106351	Düsennedel *602*		1	1
	5	100626	Leerlaufdüse (gswünsc Pilot jet	nte Grčše angeben	1	1
	6	105325	Luftregulierungeschra	ube m. Dichtring	1	1
	7	105326	Air adjusting screw Dichtring		1	1
	8	105327	Sealing ring Gasachiaber *2103*		1	1
	9	106907	Slide Düsenstock		1	-
	200	106358	Jet body Důsenstock			1
	10	105325	Jet body Simphülem		1	1
	11	100643	Filter screen Heltepiättchen		1	1
			Meedle clip Führungsstück	ăi.	1	1
	12	105330	Spring guide	-history	1	1
	13	100631	Stellschraubs f. Gass Slide adjusting scraw Feder für Stellschrau	CIII EUR	1	1
	14	100632	Spring for adjusting	SCTOW	1	1
	15	105331	Feder for Gasschieber Spring for slide			1
	15	105332	Deckelplatte Cover plate		1	
	17	100650	Dichtring für Deckelp Gasket for cover plat	latte	1	1 2
	18	HD0647	Serestiqungaschreubs Screw		2	-
	19	100648	Stellachraube Adjusting scree		1	1
	20	100649	Mutter für Stellachra	ube	1	1
	21	100651	SummitGlis Rubber sheet		1	1
	24	100638	Schwimmer		1	1
	25	100640	Float Stift für Schwimmer		1	1
	26	105333	Figat pin Schwimmernadel		1	1
	27	103331	Float needle Federbügel für Schwim	mernedel	1	1
	28	106915	Clip Schwimmerkappe		1	1
	29	100636	Finst bowl Dichtung		1	1
	TAKE	100637	Gasket Federbügel		1	1
	-30		Clip		1	1
	46	119135	Startkolhen Choke piston		1	1
	47	119136	Feder Spring		1	1
	48	119137	Startgehäuse Choke housing		1	1
	49	119138	Gummikeppe Rubber cap			1
	50	119139	Zugknopf Pull button		1	
	54	105338	Schlauch Hose		×	×
	55	105343	Signhülse für Learlau Filter wergen for pil	fdüss ot let		1
			LANDE MOURANT THE PAS			







811	e FDU-NE	Bezeichnung T	yp 367	1yp 36	8			Bild Nr.	EDV-Nr.	Bezeichnung Description	Typ 367 GM 250	Typ 368 GM 500
er.	O EDV-NF.	Description 6	N 250	GH 500				57	101629	Innensechskantschraube M6×30 DIN 69		
1	129348	Rahman	1	1				58	103297	Inner hexagon screu Kegetrollenlager	2	2
2	129277	Frame Telegabel komplett	1	1				59	103296	Roller bearing Nilosring	2	2
3	129279	Telescopic forc complete Gabelholm komplett rechts	1	1				60	106480	Nilos ring Abdeckschale	1	,
3a	129278	fork leg complete right Gabelholm komplett links	1	1				61	129349	Cover plate Hinterradachwings	1	1
5	118821	Fork leg complete left Gleitrohr mit Buchse, rechte	1	. 1				62	118844	Rear wheel swing are Kettenspanner	2	2
58	129280	Fork slider with bush, right Gleitrohr mit Buches, links	1	1				22	118842	Cheir tensioner Deckel	2	2
6	118822	Fork slider with bosh, left	1	1				62m		Cover	2	5
	129281	Fork slider only, right Gleitrohr leer, links Fork slider only, left	1	1				62b	118843	Gawindestift M8 x 65 Thread pir Scheibe 8 8,4 DIN 125		4
68		Fork slider only, left	2	2			3	63	101734	Washer	9	
7	106436	Führungsbuchse Golde bush	2	2				64	101692	Sicherungemutter NM 8 DIN 980 Securing nut	3	3
9	101571	Sechskentschraube M 6 x 30 DIM 931 Hexagon acrew					1	55	118845	Gelenkgebel vollat. Joint fork complete	1	1
10	101510	Federring 8 6 DIN 128 Spring ring	2	2		18		66	118846	Gelenkgebol Joint fork	1	1
11	106439	Stangendichtung	2	2			- 1	57	118847	Lagerbuchae 18 x 20 x 15 Bush	6	6
12	106440	Stealing ring for Fork Sprengring 68 55 x 1,5 Circlis	2	2				58	118848	Bundbuches	4	4
13	129290	Feltenbalg Manifold	2	2		(5		59	118849	Gelenkhebel, vollst.	1	1
140	118814	Verschlußkapps Cover lid	2	2		50	-	10	118850	Toggle arm, complete Gelenkhabel	1	1
146	118815	0-Ring 36, 17 x 2,62	2	2				72	107850	Toggle arm SchmiernippeI	3	. 3 -
140	118818	D-Ring Sicherungering 58 43	2	2		-		3	107968	Nipple Haltewinkel	1	1
140	118819	Securing ring Zylinderschraube M 5 x 8 D)N 84	2	2				3a	119052	Stiffening plate Blindnist #4 x 10	2	2
140	118820	Cylinder screw Flachdichtring A 5 x 7,5 DIN 7603	2	2					101737	Blind rivet Scheibe 8 13 DIN 125	1	- 1
	118825	Sealing ring Dampferrohr	2	2				14		Masher	6	6
16		Dampferronr Dampe tubs Kolbenaufnahme	2	2	2.5			5	108175	Dichtring SD 18 x 24 x 3 Sealing ring		
160	118826	Piston holder	2		Opt.		7	6	118852	Distanzbuchse 18 x 3 x 81 Spacer bush	1	1
17	116447	Dämpferkolben Damper piston					7	7	118853	Schraube M 12 x 137	1	1
18	106448	Scheibe 23,9 x 28,2 x 0,9	2	2			- 2	a	101735	Schulbe B 1C.5 DIN 125 Washer	3	3
19	106449	Sprengring SW 24 Circlip	2	2			2	9	118854	Sundautter M 12 Flenge out	3	3
20	106450	Kolbenring Piston ring	2	- 2				0	118855	Distanzbuches 18 x 3 x 39	2	2
21	118829	Ventileitz	2	5			8	2	118856	Specer bush Schraube M 12 x 100 *	1	1
22	118832	Valve seat Ventil	2	2			8		118857	Schraube M12 x 68	1	1.1
23	118830	Velve Ventileinsatz	2	2			8		118659	Screw Bundautter M 10	1	1
25	106457	Valve insert Sicherungsring 37 x 1,5	2	2					118858	Flenge nut Schraube M 1D × 50	1	1
		Securing ring Ownoferrubricalize	2	2			8			Screw	1	1
26	118831	Sush for damper tube	2	2	72		A	5	108804	Flanschmutter M B Flange nut	27	
27	108303	Flack-dichtring A 16 x 22 Sealing ring		200			- 8	E	101734	Schelbe B 8,4 DIN 125 Wesher	1	1
28	118816	Schraube für Dämpfer Screw for damper	2	2			8	7	118866	Stürlmache Supporting loop	2	2
29	118828	Gegenachlagfader Counter apring	2	2			8	n	101600	Sechakentechraube M 8 x 65 DIN 931	1	1
30	106428	Sprengring SB 38	2	2			8	9	108514	Hexagon screw Kunststoffplatte für Hettenführung	2	2
31	106429	Circlip Verschlußstopfen, vollat.	2	2			8	9a	108493	Plastic plate for chain guide Stützbisch für Mettenführung	2	2
32	106431	Plug complete Verschlußstopfen	2	2			9	п	108516	Plate for chain guide Distanzrolly	2	2
	102184	Plug Luftventil komplett	2	2					108515	Specer bush Distanzrolle	2	2
33		Valve complete Dichtring A 8 x 11,5	2	2				On		Spacer bush Sechekantschraube M 6 x 45 DIN 933	2	2
34	100277	Sealing ring Prazisions-O-Ring 29,74 x 3,53	2	2			9		101580	Hexegon screw	=4	#4
35	106464	O-ring .	2	9			9	2	101732	Scheibe 8 6,4 DIN 125	100	
368	129370	Standrohr Main tube					9	28	101690	Sicherungsmutter M 6 DIN 980 Securing nut	2	2
36b	118817	Suchae -	2	6			9	2b	101937	Gleitrolle für Kettenführung	2	2
37	118834	Gebelfeder fork apring	2	2			9	3	10 1024	Sachakaitachroube M & x 55 DIN 931	2	2
38	106457	Sicherungering 37 x 1,5 DIN 472	2	2			9	4	10 13 34	Scheibe 8 8,4 DIN 125	亚 特	*4
39	119165	Securing ring Querhaupt unten, komplett	1	1			9	5	1692 101 098	Sicherungemotter M & DIN 980	2	7
40	119167	Querhaupt unten	1 .	1			9	6	118860	Securing nut Gleitschutz	1	1
41	119166	Lower cross head Eteuerrohr	.1	- 1			9		119079	Protection plats Blechschreube mit Senhekent 84,8x13	2	2
	101649	Steering tube Innereschakentschreube M 5 x 45 DIN912	2 4				9	14	103932	Scraw Nadelholes HM 2030	2	2
42		Inner hexagon screw	5	5						Needle bush	4	4
43	101511	Federring 8 8 DIA 128 Spring ring	1	1			10			D-Ring D-ring	2	2
44	107484	Sprengring SW 27 Circlip		4			10	1	118862	Buchae für Hinterradachwinge Bush for rear wheel swing arm		
45	107490	Kunstatoffstopfen Plastic plug	100	-			. 10	3	118864	Achee für Schwinge, vollet. Spindle	1	1
46	107474	Querhaupt oben	3	1			10	5	108513	Kettenführung, vollst. Chain guide CPL-	1	1
47	101512	Federring B 10 DIN 128	2	2			10	6	118863	Federbein Onlins "Piggy Pack"	n.B.	n.8.
48	183270	Spring ring Innensechskantschraube M 10 x 40	2	2					129551	Rear shock Federbein White Power	n.B.	n.B.
49	101648	Inner hexagon screw Innensechskantschreube M 8 x 40	1	1			-10	7	108657	Reer shock Schutzblech vern	1	1
50	106474	Inner hexagon screw Steuerkopfmutter	2	2			10		101570	Front fender Sechskentschraube M 6 x 25 DIN 933	4	. 4
L. Sani	106479	Steering head nut Lenkerkienmstück unten	2	2					101750	Hexagon acrau Scheibe 6,4 DIN 9021	4	4
51		Lower handle bar clamp Sechakentschraubs M 10 x 55 DIN 931	2	2			10			Washer	4	4
52	101619	Hexagon screw	4				11			Gummischeibs Rubber washer		1
53	106806	Gummipuffer Rubber buffer	2	2			11		129562	Hinterredkotflügel Rehr fende:	1	
54	106642	Scheibe	18	1			11	2	101570	Sechskantschraube M 6 x 25 DIN 933 Hexagon screw	4	4
55	101693	Sichrungemutter NM 10 DIN 980 Securing nut	1		*		11	3	101732	Schalbs 8 6,4 DIA 125	6	8 .
	106478	Lenkerklemmstück oben Upper handle ber cleep	2	.2			11	4	105029	Distanzschelbe für Seitendeckel Spacer bush Bundmutter M14 x 1,5	- 4	4
56											1	

Bild Nr.	EDV-Nr.	Bereichnung T Description G	ур 367 М 250	Typ 368 GM 500		Nr.	EDV-Nr.	Bezeichnung Description	Typ 367 GM 250	Typ 368 GM 500
115	101690	Sicherungsmutter M 6 DIN 980 Flange nut	4	4		185	129362	Zahnkranz 52 Z Sprocket Zahnkranz 54 Z	n.8.	n.8.
116	106668	Lenkerbügel Handle bar	1	1		****		Sprocket :		
117	106521	Geogriff, voilst. Throttle grip, complete	1	١,		186	129363	Senkschraube m. Innenskt. M8 x 30 D7 Countersunk screw with inner hexagon		6
118	129352	Griffberug Grip cover	1	1		187	129267	Staubkeppe Dust cap	2	2
120	108522	Rupplungshebel kompl. Clutch lever, complete	1	1		188	129308	Bremabeleg Breek pada	4	4
120a	129351	Festgriff Grip	1	1		189	118901	Bundmutter H2D x 1,5 Flange nut	5	2
121	102213	Kupplungshebelgelenkstück:	1	1		190	129364	Nabendistanz linka Spacer bush left	1	1
122	102216	Hings for clutch lever Kupplungshebel lest	1	1		, 190s	129365	Nabendistanz rechts	1	1
123	100133	Clutch lever Hebalechraube mit Mutter	2	2		191/1	129400	Specer bush right Hinterred, leer *1" gekennzeichnet Reer wheel, only *1" signed	1	1
124	100212	Lever screw with nut Stellschraubs mit Mutter	2	2		191/2	129360	Hinterrad, leer "2" Dekennzeichnet	,	1
125	129350	Adjusting screw with nut Pumpe vallet.	1	1		192/1	129398	Rear wheel, only "2" signed Hinterraduabe, volist. "1"gexennzeion	net1	1
	129379	Pump complete Bremsecheibe	2	2		192/2	129357	Hinterradnaba, volist. "1"gexennzelo! Rear wheel hub, only "1" signed Hinterradnaba, vollst. "2"gekennzelo!		1
	129240	Brake disc Bramsscheibe	2	2		193/1	129399	Wintersecophe lear *1*opkennzeichnet	. 1	1
	118888	Brake disc Sankachraube mit Innenskt.M6x16 D.7991					129356	Rear wheel hub, only "1"signed Hinterradnaba, lear "2"gakennzeichnet	. 1	1
		Sunk agrewwith inner hexapon	12	12		194	129358	Rear wheel hub, only "Z" signed Distenzrohr, hinten	1	1
	129241	Linsenschraube m. Innenskt. ULS M6x14 Screw with inner Hexegon	12	12		195	129359	Spacer tube, reer Rillankugelinger 6005 000 C3	2	2
	129564	Brammhebel lumr Brake lever	1	1		1,17.0		Ball bearing	,	1
130	107891	Schutzkeppe Lever cover	1	1		196	129355	Tisfbettfelgs 18"		
131	129523	Schutzkappe für Pumpa Lever cover for pump	1	1		197	129354	Speiche Spoke	40	40
132	101734	Scheibe 8,4 DIN 125	-6	6	(4)	198	129309	Bolzen Bolt	2	2
133/1	129378	Vorderred, leer "1" gekennzeichnet Front wheel, only "1" signed	1	1		199	102408	Nippel M 4.5	40	40
133/2	129387	Vorderrad. leer "2" oakenozelchost	1.	1		200	107909	Reifenhalter kpl.m. Mutter v. Scheibe Tire holder cpl. with nut and wesher	1	1
134/1	129372	Front wheel, only "2" signed Vorderrednabe mit Lager, vollat. "1"gek.	1	1		201	102005	Felgenband 18*	1	,
134/2	129386	Front wheel hub with bearings "1"signed Vorderradnabs mit Lager, vollst."2"gak.	. 1	1		202	102015	Tire flap Schlauch +,00/4.50 x 18*	1	-
135/1	129373	Front wheel hub with bearings "2" signs Vorderradnabe. Lear "1" gekennzeichnet	1	1			119168	Hose Schlauch 4-25/150/80 x 18*		1
	129382	Vorderradnabe, lear "1" gekennzeichnet Front wheel hub, only "1" signed Vorderradnabe, lear "2" gekennzeichnet	- 1	1		203	119061	Hose Reifen 5.10 x 18 Bridgestone M 22	-	1
		Front wheel hub, only *2* signed Distanzohr für Vorderradnaba	1	1			119060	Tire Reifen 4.10 x 18 Bridgestons M 22	1	-
	118881	Spacer tube for front wheel	543			208	129427	Tire Schlauchhalter	3	3
-	103244	Hillenkugellager 6203 286 Ball bearing	2	2				Hose holder	2	2
138	101850	Sicherungering 40 x 1,75 Securing ring	1	1			129270	Sicherungsscheibe Lock wesher		101
139	118883	Tiefbettfelge 21*	1	1		7.4.1	107991	Umlankrolle Roller	1	.1
140	118664		36	36		213	107993	Rillenkugellager 608 2RS DIN 625 Sall bearing	2	2
143	102408	Nippel M 4,5	36	36		- 214	107992	Distanzbuchse Spacer bush	1	-1
144	107960	Nipple Reifenhalter kpl. m. Mutter u. Scheibe	1	1		215	101692	Sicherungemutter NM 8 DIN 980	2	2
145	101734	Tire holder cpl. with nut end weaher Scheibe B 8,4 DIN 125	6	6 .		216	129346	Securing nut Scheibe für Zangenträger	1	1.
	100289	Wesher Mutter für Reifenhalter	2	2		217	1 18888	Disc for caliperholder Senkschraubs M6 x 16 DIN 7991	1	1
	102001	Nut for tire holder Felgenband 21*	1	1		221		Sunk sores Bransachlauch	1	1
		Tire flap	1.000					Brake hose Benzinschlauch # 7 x 2		
2070	102002	Schlauch 3.00 - 21" Home	1	1				Hown	,	1
149	119062	Reifen 3.00 - 21" Bridgestone M23 Tire	1	1				Tenk Tenk	2	2
153	118892	Hohlschraube M10 x 1 Hollow screw	2	2		7.01		Protectordekor "Meico" Decel "Meico"	-	
154	106459	Dichtring A 10 x 1,5 Sealing ring	6	6		777		Dekor rechts *250* Decel right *250*	1	-
155	101593	Sechskantschraube MB x 35 DIN 931 Hexagon screw	2	2			129524	Dakor links "250" Decal luft "250"	1	
156	101714	Federscheibe 8 5 DIN 137 Spring washer	2	2		· 226a		Dekor rechts *500* Decal right *500*	-	1
157	129271	Bremsschlauch MC	1	1			129525	Dekor links *500* Decal left *500*	-	1
158	129251	Brake hose Buches für Bramszange	2	2	*	227	1065 15	Tankdeckel kpl. Tank cap cpl.	1	1
161		Bush Steckachae vorn	1	1		- 228	106516	Deckeldichtung	1	1
162	118889	Front axle Distanzhülse		1		229	1065 17	Cover gesket Schlauch	1	1
	129342	Sparer bush Zangenträger hinten vollat.	1			230	106509	Home Benzinhahn	1	1
		Rear celiperholder complete Zangenträger	1	1	Ŷ.	231		Gas tap O-Ring	1	1
		Caliperholder	2	2			SINGLESS PER	O-ring Blachschraube w. Sechakt. 85,5 × 18	2	2
		Lagerbolzen kurz Short bearing boit						Screw Sechskentschraube M6 x 35 DIN 931	2	2
0.000		Lagerbolzen lang . Long bearing bolt	2	2				Hexagon screw	2	2
172		Flanschmutter 13 x 8 MMM8 Flange nut	2	2		United the Land		Distanzbuchse Spacer bush		2077
173	29306	Anschlagblech Stop plate	2	2	0.50			GummitOlle Rubber bush		4
174	29345	Bremszange vollst. Minten Rear caliger complete	1	1		235		Sechskentschraubs M6 x 10 DIN 933 Hexagon scraw	1	1
175	29343	Brewszange eingepreßt hinten	1	1		236	100406	Benzinachiauch e 7 × 2 Hose	×	*
176 1	18902	Rear caliper pressed in Abdeckblech	2	2		237	02832	nose Schlauchklemmring Hose clamb	2	2
177 1		Cover plate Druckkolben	2	2		238 1	01750	Scheibe 8 6,4 DIN 9021	2	2
		Piston Rollbalg	2	2		239 1	18923	deaner Sitzbankwanne, vollst.	1	1
		U-bellows	2 .	2			4	Sest base, cpl. Sitzbenkwanne leer	1	1
		Rubber bearing	2	2				Seet base only Sitzbankbügel	1	1
		Sealing ring	0.0					Seet bracket Haltelmache	1	1
		Sealing ring	2	2				Clamp holder	1	1
	29307	Spannblach Tension plate	2	2				Sitzbank kompl. niedere Form Seat bench flat type		n.8.
	29266	Entlöftungsventil Breather valve	2	2	57			Sitzbank kompl. hohe Form Seet bench high type	n.B.	1
184 1	18900	Stackachae hinten	1	1				Polster, niedere Form Seet padding (low)	1	n.B.
100		744	-			1	18929 8	Polater, home Form Seat padding (high)	n.B.	n.0.
								The Control of the Co		

Nr.	EDV-Nr.	Bezeichnung Ty Discription GM	250 250	Typ 3	68				811d Nr.	EDV-Nr.	Bezelchnung Description	Typ 367 6M 250	Typ 368	
245	118928	Bezug Semt cover	1 -	1			Ŷ.		308	118941	Startnummernachild rechts	1	1	
	119078	Bezug (hohe Form)	n.B.	n.	в.				309	118943	Side panel right Abziehfolie rechte grün	1		
458	107940	Seat cover (high type) Blindniet # 4,8 x 10,5	9	2						118994	Decal right green Abziehfolie rechts gelb	-	. 1	
450	118930	Blind rivet Blindniet & 4 x 9,5	2	2						119434	Decel right yellow Abzighfolie rechts weiß	n.B.	n.8.	
46	107954	Blind rivet Geszug kompl.		. 1						118944	Decal right white Linsenschraube M6 x 14 DIN 58450	۵	8	
50	102220	Das throttle compl. Kurzachlußknopf	-						313	102708	Screw Gummischeibe	4		
51	107889	Button	-	- 2							Rubber washer		2	
100		Decompressionshebel, vollst. Decompressor, cpl.	•	1						118920	Tankauflagagummi Aubber for tank			
51a	107890	Schreubnippel Nipple	1 .	1					315	118953	Auspuff geschweißt Exhaust welded	,	15	
52	100315	Dekozug Decompressor cable		1						129515	Auspuff geschweißt Exhaust welded	-	1	
53	107950	Kupplungszug kompl. Clutch cmble	1	1					316	108357	Endrohr gelötet Yeil pipe soldered	1	•	
54	107951	Nippelsufnahme Nipple holder	1	1						108380	Endrohr gelötet Tail pips acldered	-	1:	
55	129226	FuBraste links	1	1					317	118948	Schelldampfer geschweißt.	1		
56	129227	Foot rest left fullrante rechta	1	1						118996	Silencer welded Schalldempfer geschweißt	2.7	1	
57	106738	Foot rest right Lagerbuchse	2	2					318	118951	Silencer welded Schalld&mpfer vollst.	1	-	
58	101608	Bearing bush Sechekantschraube MB x 60 DIN 931	3	3						118997	Silencer cpl. Schalldampfer vollat.		1	
	101692	Hexagon screw Sicherungamutter MB DIN 980	6	6					3 19	106864	Silencer cpl. Follmaterial .	1	12	
59		Securing nut							2.12		Exhaust packing		180	
60	101734	Scheibe 8 8,4 DIN 125	16	16						106851	FOllmaterial Exhaust packing	•	-	
61	106750	Distanzbuchse Spacer bush	2	2					350	108368	Sicherungaring Circlip	1	3	
62	118934	FuBrastenfeder links	1	1					321	118952	Auspuffunlage vollst.	1		
63	118935	Foot rest spring left Fu8restenfeder rechts	1	1						129515	Exhaust system cpl. Auspuffsnlage vallst.		1	
66	107935	Foot rest apring right Stützbisch für Zylinderkopf	2	2	8				322	118954	Exhaust system opl. D-Ring 48 x 4	1	1	
65	101597	Supporting plats for cylinder head Sechskantschraubs MB x 55 DIN 931	3	3					323	105474	O-ring Spannachells	1	1	
		Hexagon acrew			12						Clamp			
658	108804	Flanschmutter M B Flange nut	3	3				41	324	106866	Zugfeder Tension apring	2	250	
66	118946	Luftfilterkasten Air filter box	1	1					329	101166	Schwingmatellpuffer Silent bloc for exhaust	2	3	
67	107968	Holtewinkel Clamp	1	1					330	101732	Scheibe B 6,4 DIN 125	2	2	
68	107434	Filterpatrone kompl.	1	1					331	101690	Sicherungsmutter NM 6 DIN 980	2	2	-
69	107435	Filter element cpl. Filterkorb	1	1					332	105430	Securing nut Scheibe	4	,la	
70	107436	Filter cage Filtereinsatz	1						333	101510	Washer Federring B & DIN 128	2	2	
		Air filter form	9								Spring ring	2	2	
7.1	107437	Federbügel vollat. Holding wire cpl.	1	- 1	(16)				334	101525	Sechskentschraube M6 x 14 DIN 933 Hexagon screw		333	
273	118937	Ansaugverbindung Intake flange	1	1					335	101750	Scheibe D 6,4 DIN 9021	10	10	
274	100683	Schlauchklemme	1	1					336	108780	Schalldampferhalter Nush for silencer	1	1	
275	107451	Clamp Schlauchklemme	1	1		40			337	108761	Gummiblock	1	1	
276	107988	Clemp Spritzschutz	1	1		4,1			338	101580	Rubber bloc Sechakentschraube M6 x 45 DIN 933	1	1	
	107916	Splesh quero Swchakantachraube MG x 30 DIN 933	2	2					339	101571	Hexagon screu Sechskantschraube M6 x 30 DIN 931	1	1	
277		Hexagon screw								101690	Hexagon screw Sicherungsmutter M6 DIN 980	7	7	
278	101570	Sechekontechraube M6 x 25 DIN 933 Hexagon acraw	2	2					340		Securing nut		- 1	
279	118944	Linsenschraube MG x 14 DIN 58450 Screu	2	2					34.1	106762	Distanzbuchse Spacer bush	1		
280	101750	Schelbe B 6,4 DIN 9021	10	10					342	118947	Distanzrolle (Ap) Spacer bush	1	1	
261	101690	Sicherungemutter NM6 DIN 980	6	6				1	350	129232	Führungsbügel Holder	1	1	0
282	107444	Securing nut Startnummerntafel worn	1	. 1					351	129320	Bühler links	1	1	
283	107975	Front number plate Abziehfolis vorn grün	1	12					352	129233	Radiator left Führungsachelle	1	1	
1900		Front decal green							353	103738	Clemp Linsenschraube B 4,8 x 13 DIN 798	2	2	
	109435	Abziehfolie vorn weiß Front decel white	n.8.		.8.				3548	129321	Screw Schutzgitter links lang	1	1	
	107963	Abziehfolie vorn gelb Front decel yellow	-	1							Protector left long		- 53	
284	107433	Abdeckplatte Cover plate	1	1					354b	129324	Schutzgitter rechts kurz Protector right short	1	1	
288	103711	Kunststoffschraube M6 x 22	1	1					355	129394	Protektor links Protector left	1	4	
289	118938	Plastic screw Bremszughelter, vollst.	1	1 1					356	129326	Blechmutter B 5,5 Sheet metal out	7	7	
290	106256	Brake cable holder, cpl. Klemmblech	1	3					357	129323	Kühler rechts	1	1	
291	106255	Clamp plate Klamplach, vollet.	1	1					358	129395	Radiator right Protektor rechts	1	1	
		Clamp plate, cpl.							359	101498	Protector right Blechachraube m. Skt. 8 5,5 x 16	11	11	
292	101568	Sechekentschrube M6 x 18 DIN 933 Hexagon acrew		8					360	101525	Screw Sechskentschraube M6 x 14 DIN 933	2	2	
293	101704	Federring B6 DIN 127 Spring ring	1	107							Hexagon screw	1	1	
294	106254	Setr Motorhalteschrauben Set Motorhount bolts	1						361	108593	Tube	07	0.00	
295	119069	Sechakantachraube M8 x 115 DIN 931	2	2					362	129388	Druckschlauch oben Tube	1	- 3	
296	101700	Hexagor screw Sicherungsmutter NM 8 DIN 980	2	2					363	129330		1	,	
297	108544	Securing nut Kette 5/8* x 1/4* 116 Glieder m. Schlo	8 1		1				364	129390	Mühlerschlauch oben	2	2	
		Chain with lock .	6		3	4.			365	129392	Nühlerschleuch unten linke	1	1	
298		Kabelbinder Rubber cable clip							366	129391	Tube	1	1	
299	108559	Typschild Identification plate	1		1				-		Tube	1	9	
300	101900	Helbrundkerbnagel 2 x 4 DIN 1476 Ovel hend mail	5	- 4	2			100	367	129389	Tube		-	
302	106760	Mabelbinder 3,6 x 277	5		2			-	368	106130	Schlauchbinder Clamp	14	14	
303	101587	Rubber ceble clip Sechekantschraube M8 x 16 DIN 933	2		23			10	369	108662	T-Verbindungsstück TS 19	1	1	
304		Hexagon screw	1		1				270	108663		3	1	
		Side panel left	-						371	129449	Y-piece	1	1	
305		Decal left green	1	1						129401	Radiator cover		1	
	118993	Abrienfolis links gelb Decel left yellow	-		1				372		Master brake cylinder complete			
	119433	Abrichfolis links weiß	n.8.	50 to 64	.B.					129541	Hauptbremarylinder vollst.	n.8	. n.8	

373 129402 Hauptbremarylinder 1 Haster breke cylinder 574 129404 Oruckfeder 1 Presence spring					
129404 Pressure spring 1	Bild Nr.	EDV-Nr.		Typ 367 GM 250	Typ 368 GM 500
129404 Preserve spring P	373	129402	Hauptbremarylinder	1	1
12954 Molber voilst. 1	374	129404		1	1
1294-08 Scheiber 10, x 19, 5 x 1, 5	377	129544	Pressure spring Kolben vollst.	1	1
12940 Schebe 10, x 19, 5 x 1,5 Manner Schebe 10, x 10, 1			Pietor cpl.	n.B.	n.B.
	****		Piston cci.	1	1
101667 Sechakantmutter M6 DIN 934 Makagon nut Maka			Manher		1
10166 Spinole Spinol	379		Lock ring	- 3	. 1
101667 Sechskantsutter M6 DIN 934 Hexpoon nut	380	129410	Spingle	1000	-
1294 1294 1 1294 1 1 1 1 1 1 1 1 1	381	101667	Sechskantmutter M6 DIN 934	1	1
129412 Sicherungsbolram	382	129411	Gabalkopf 86 x 12	1	1
1994 129413 Staubmanachatta 1	383	129412	Sicherungsbolzen	1	1
Dust boot 365 129415 States 366 129415 Onesction tuby 0-sing 0-ring 10-ring 10	384	129413		1	1
29415 Cannection tubs Ca	706		Dust boot	1	1
101712 Sachskentschraubs M6 x 25 OIN 933 2	(0000)		Connection tube	•	
101712	386	087005	D-ring	0.00	2
12942 1294	387	101570	Hexaggn screw		
129429 129424 129424 129424 129424 129424 129424 129424 129424 129424 129424 129424 129424 129425 129424 129426 1	388	101712	Federacheibe 86 DIN 137	2	2
190 129421 Lagerbuchse Sizin 1 1 1 1 1 1 1 1 1	389	125055	Fu8bremshebel m. Bremstritt genistet	1	1
129422 Lagerbuchse & Lein 1	02020	1000	rivated		1
129424 Radex tupfeder Return spring Re			Bush	100	
### 129425 Distanchuches 1 ### 129425 Distanchuches 1 ### 129426 Dinnesschikentschraube H8x35 1 ### 129426 Dinnesschikentschraube H8x35 1 ### 129426 Dinnesschikentschraube H8x35 1 ### 129426 Dinnesschikentsch	391	129422	Lagerbuches &lain) Bush		1
1994 129425 Distantbuches Spacer Duah 129426 Innenaschkentschraube M8x35 101734 Scheibs 8 8,4 DIN 125 10184 1994	392	129424	Rückzugfeder	1 .	1
1994 129426	393	129425	Dietanzbuchse	1	1
101734 Scheibs 8 8,4 DIN 125 Mashar Mash	394	129426	Innensechskentschraube Möx35	1	1
### ### ### ### ### ### ### ### ### ##	395	101734	Schelbe 8 8,4 DIN 125	1.0	1
397 129429 Baháltar Reservoir Reservoir Ausgleichmenschetts Balence boot Balence boot Screw cap 400 100406 Banainschlauch Hose Screw cap 401 101525 Sechnschraubs M6 x 14 DIN 933 Z Hexagon screw Scheibs 86,4 DIN 125 Hasher Scheibs 10,1 x 18,2 x 0,5 Hasher Hof lap right short Scheibs 10,1 x 18,2 x 0,5 Hasher Hof lap right short Scheibs 86,4 DIN 9021 Hasher Hof 129329 Scheibs 86,4 DIN 9021 Hasher Hose clip Scheibs 86,4 DIN 9021 Hasher Hose clip Scheibs 86,4 DIN 9021 Hasher Hof 129371 Fadercitetum Soncer spring Sicherungsmutter M5 DIN 980 Screw Hof 129329 Scheingmatter M6 DIN 980 Lapper Scheingmatter M6 DIN 933 Hose clip Hose clip Hose clip Hose clip Scheingmatter H6 DIN 933 Lapper Book Hose Din Scheingmatter H6 DIN 933 Lapper Book Hose Din Scheingmatter H6 DIN 933 Lapper Book Hose Din Lapper Book Hose Clip Lapper Caliper complete Lapper Book Hose Caliper Complete Lapper Branazange Hose Complete Lapper Branazange Hose Complete Lapper Branazange Lapper Link Link Lapper Lapper Lapper Lapper Link Link Lapper Lapper Lapper Link Lapper Lapper Link Lapper Lapper Lapper Lapper Link Lapper L	396	129428	Bramsflüssigkeitebehälter vollst.	1 .	1
Reservoir Reservoir Reservoir Reservoir Relence boot R	397	129429	Brake fluid reservoir complete Behälter	,	1
### ### ### ### ### ### ### ### ### ##	11.20.00		Reservoir	1	1
100406 Banainschlauch 1			Helence boot	1	,
Nose	3500	410000000	Screw cap	0007	1
Maxagon acres Maxagon acre	400	100406	Hone		
### ### ### ### ### ### ### ### ### ##	401	101525	Sachakantachraube M6 x 14 DIN 933 Hexagon acres	170	2
### ### ### ### ### ### ### ### ### ##	402	101732	Scheite 86,4 DIN 125	٠.	•
18877 Schmutzahveiser Inika leng November Novem	403	102890	Scheibe 10,1 x 15,2 x 0,5	1	1
### ### ### ### ### ### ### ### ### ##	404	118877	Schmutzabwelser links leng	1	1
### ### ### ### ### ### ### ### ### ##	405	118894	Schmutzabweiser rechts kurz	1	1
Nose clip	406	129329	Mud flap right short Schlauchachelle	2	2
Manhar Manhar		101750	Hose clip Schwibs 8 6.4 DIN 9021	4	4
101689 Screw Screw	1000		Wesher	2	2
### ### #### #########################			Screw		2
### ### ##############################			Securing nut	-5-0	2
12 129329 Securing nut 12 129329 Securing nut 13 119160 Securing mathematical Schalauchachelle 14 101565 Securing mathematical Parish Securing Securing Parish Parish Securing P	4.10		Spacer spring		
43 19160 Schwingsstellpuffur 410 101565 Sechwingsstellpuffur 410 101565 Sechwingsstellpuffur 410 101565 Sechwingsstellpuffur 410 101565 Sechwingsstellpuffur 410 102565 Sechwingsstellpuffur 4110 1025	411	101690	Securing nut		2
410 101565 Schwingsetallpuffur Rubber bloc Secrekentechraubs M6 x12 DIN 933 4 416 129547 Distanzhllas Spacer bush 420 129295 Zangantzäger vorlat. 421 129296 Zangantzäger vorn Front celipar holder 422 129303 Bremezange vollat. vorne Front celipar holder 423 129297 Bremezange vollat. vorne Front celipar complete 424 129540 Bremezange alngapress vorne 425 129297 Bremezange alngapress vorne 426 129540 Aufkleber Twin Link 427 129540 Bremezange alngapress vorne 428 129540 Spherical BRARING OHLINS 428 1416 BRARING OHLINS 428 1416 BRARING OHLINS 429 119453 Gleitrohrprotectoren-Setz Fork protector Fork protector 429 119453 Gleitrohrprotectoren-Setz 429 119454 Brandschutz 429 119465 Handschutz 429 119465 Handschutz 420 119465	412	129329	Schlauchachella	4	4
414 101565 Sechekenteehraubs H6 x12 DIN 933 4 Hexagon screw Spacer bush 420 129295 Zangenträger vollst. vorna Front celiper holder 421 129296 Zangenträger vorn Front celiper holder 422 129303 Bremszange vollst. vorne Front celiper complete 423 129297 Bremszange vollst. vorne Front celiper complete 424 129540 Aufkleber fuln Link 425 10(0) SPHERICAL BEARING ONLINS 1 426 1416 SPHERICAL BEARING ONLINS 1 427 19453 Gleitrohrprotectoren-Setz Fork protector 119453 Gleitrohrprotectoren-Setz Hendleber protector 119157 Minnschutz Hendleber protector 119165 Handschutz 1186.	413	119160	Schwingmetallpuffer		4
416 129547 DistantAllas Spacer Bush 420 129295 Zangenträger vollet. vorne Front celiums holder complete 421 129296 Zangenträger vorn Front celiums holder complete 422 129303 Bremszange vollet. vorne Front celium complete 423 129297 Bremszange elngepreßt vorne 424 129540 Aufkleber Twin Link 425 10(0) SPHERICAL BEARING OFFLINS 426 1416 BEARE PEDAL TIP 427 1416 BEARE PEDAL TIP 428 119453 Gleitrohrprotectoren-Setz Fork protector 429 119453 Handschutz 420 119465 Handschutz 421 119465 Handschutz 422 119465 Handschutz 423 119465 Handschutz 424 119467 Handschutz 425 119467 Handschutz 426 119467 Handschutz 427 119467 Handschutz 428 119467 Handschutz 429 119467 Handschutz 429 119467 Handschutz 440 119467 HANDSCHUTCH 440 11946	414	101565	Sechekantechraube M6 x12 DIN 933	4	4
420 129295 Zangantzäger vollat. vorna Front celips halder complets 2angantzäger vorn Front celips halder complets 421 129296 Zangantzäger vorn Front celips holder 422 129303 Bramszange vollat. vorna Front celips complete 423 129297 Bramszange alngapræsk vorna Caliper præssed in 424 129540 Aufkleber Twin Link 425 10(0) SPHERICAL BEARING OHLINS 1 426 1416 SPHERICAL BEARING OHLINS 1 426 1416 SPHERICAL BEARING OHLINS 1 427 1416 SPHERICAL BEARING OHLINS 1 428 1416 SPHERICAL BEARING OHLINS 1 428 1416 SPHERICAL BEARING OHLINS 1 428 1416 SPHERICAL BEARING OHLINS 1 429 1416 SPHERICAL BEARING OHLINS 1 420 1416 SPHERICAL BEARING OHLINS 1 421 1416 SPHERICAL BEARING OHLINS 1 428 1416 SPHERICAL BEARING OHLINS 1 429 1416 SPHERICAL BEARING OHLINS 1 429 1416 SPHERICAL BEARING OHLINS 1 420 1416 SPHERICAL BEARING OHLINS 1 420 1416 SPHERICAL BEARING OHLINS 1 420 1416 SPHERICAL BEARING OHLINS 1 421 1421 SPHERICAL BEARING OHLINS 1 422 1421 SPHERICAL BEARING OHLINS 1 424 1425 SPHERICAL BEARING OHLINS 1 425 1416 SPHERICAL BEARING OHLINS 1 426 1416 SPHERICAL BEARING OHLINS 1 426 1416 SPHERICAL BEARING OHLINS 1 427 1416 SPHERICAL BEARING OHLINS 1 427 1416 SPHERICAL BEARING OHLINS 1 428 1416 SPHERICAL BEARING OHLINS 1 428 1416 SPHERICAL BEARING OHLINS 1 428 1416 SPHERICAL BEARING OHLINS 1 448 141	416	129547	Distanzhülse	2	2
Front calipar halvar complete 129296 Zangentager vorn Front calipar holder 129303 Breszenge vollat. vorne Front calipar complete 129303 Breszenge vollat. vorne 1 Calipar complete 129500 Breszenge singepreßt vorne 1 Calipar pressed in 129500 Aufkleber Main Link 120 Calipar Decal Tuln Link 120 Calipar Calipar Calipar Calipar 13950 Gleitronrepotectaren-Setz	420	129295	Spacer bush Zangenträger vollst. vorce	1	1
Front caliper holder 129903 Breezenge vollet.vorne front caliper complete front caliper complete 12997 Breezenge singepress vorne 124 129540 Aufkleber Twin Link Decal Twin Link 125 1010 SPHERICAL REARING OHLINS 1 126 1416 BRAKE PEOAL TIP 119453 Gleitronrprotectoren-Setz Fork protector 119157 Minnachulz Hendlebar protector 119165 Handachutz 118167 Handachutz 118167 Handachutz 118167 Handachutz 118168 Handachutz			Front calipar holder complete	1	1
Front caliper complete 129297 Bramarang alingerably vorus 129540 Aufkleber Vain Link 129540 Aufkleber Vain Link 120540 Aufkleber Vain Link	Towns La		Front calipar holder	•	1
Caliper pressed in Caliper pressed in Caliper pressed in Caliper Jun Link Decal Tuin Link Tuin Link Decal Tuin Link Tuin Link Decal Tuin Link		*	Front caliper complete		1
424 129540 Aufkleber Twin Link Decel Twin Link PROBLET TWIN LINK PARTY TWIN LINK PORT TWIN LINK POR	423	129297	Caliper present in	1000	
425 ICIOI SPHERICAL REARING OHLINS 426 THIS BEARLY PEOAL TIP - 119453 Gleitrohrprotectoren-Setz Fork protector Fork protector Hendlebar protector - 119157 Minneshutz Needlebar protector - 119165 Hendlebar protector Needlebar Protector Needle	424	129540	Aufkleber Twin Link	2	2
- 119453 Gleitrohrprotectoren-Setz n.8. Fork protector - 119157 Kinnschutz n.8. Hendleber protector - 119185 Handachutz n.8.	425	10101	SPHERICAL BEARING-OHLINS	1	ı
- 119453 Gleitrohrprotectoren-Satz n.8. Fork protector - 119157 Kinnschutz n.8. Hendlebar protector - 119165 Handachutz n.8.	426	9416	BRAKE , PEDAL TIP	1	1
Fork protector	-			n.B.	n.8.
- 119185 Handachutz n.B.			Fork protector .		
- 119185 Handachutz n.B.	-		Hendlebar protector		n.B.
	-	119185	Handachutz	n.B.	n.B.

Für die mit *1" gekennzeichnsten Naben (Vorderradnabs, Hinterradnabs) muß Bremmacheibs mit Bild-Nr. 126/1 und Sankachraubs mit Bild-Mr.127/1 verwendet werden.
Für die mit *2" gekennzeichneten Naben muß Bremmacheibe mit Bild-Nr. 126/2 und Linsensenkschraube mit Bild-Nr. 127/2 verwendet werden.

Remark:
By using "1" signed hubs (front wheel hub, rear wheel hub)
it's necessary to use brake disc, picture-number 126/1, and screw,
number 127/1.
By using "2" signed hubs it's necessary to use trake disc, number
126/2, and screw number 127/2.



	intry-Modelle CC 250, CC 500 und CC	NAME WORKS		
abwelche	ende Teile von Moto-Cross Modellen)			
EDV-Nr.	Bezeichnung Description	Typ 467 CC -250	Typ 468 CC 500	Typ 468 CC 500 sircool
129500	Rehmen, vollet.	1	1	
129458	Frame Rahmen, vollat. Frame	-	-	1
119095	Kotflügel, hinten.	1	1	
07742	Rear fender- Kabelhalter Clip	2	2	
29460	Bremmachlauch Enduro, vorn	1	1	1
19099	Srake hose Steckechse, vorne SS Stick sxle, front SS	1	1	1
29454	Zannkranz z = 54	_1	1	1
40 402	Sprocket	1	1	
19102	Rückleuchte, vollat. Rear light, cpl. Kebelsetz DC	1	1	
19195	Main cable set			11
00325	Rabelbinder Rubber cable clip	11	1.1	13
03102	Glühlampe 12V 21/5W Bulb	1	1	17.5
29477	Abblendschalter CC Spacer lever Cpl.	1	1	1
08726	Glashaltering montiert Glass ring support assembled	1	1	1
29467	Scheinwerferverkleidung Headlight hosing	.1	1	1
19088	Glünlampe 12V 35/35 W Bulb	1	1	1 .
29469	Helteplatte CC Holding plate	1	1	1
01571	Sechskantschraube M6 x 30 DIN 931 Hexagon screw	1	1	1
01732	Scheibe 86,4 DIN 125	2	2	2
19090	Desnoungeregler Voltage regulator	1	-1	1
08680	Tank .	-	-	1
29527	Tank only Tankdelor links		-	1
29528	Tankdekor links Tank decal laft Tankdekor rechts			1
08603	Tank decal right GummitDlle		4	2 -
01572	Rubber bush Sechskentschraube M6 x 35 DIN 933	-		2
	Hexagon acres Scheibe B6,4 DIN 9021	-		2 -
01750	Masher		-	2
18919	Distanzioni Spacer Bush-	1	1	-
29459	Tank Tenk only		2	
29513	Protectordekor M-Star Protector decal M-Star	5	-	
29512	Dakor rechts *250*	. 1		-
29524	Dekor 13nks "23u"	1		-
29526	Dekor rechte "500" Decal right "500" Dekor links "500"	-	1	
29525	Dekor links "500" Decel left "500"		1	-
29482	Aufkleber "Made in Germany" Decal	- 1	- 1	1
19 120	Sitzbank "K-Star", nieder	1	1	1
19202	Seat, cpl., low Sezug, nieder, M-Ster	1	1	1
19121	Sitzbank "M-Ster", hoch	n.B.	n.8.	n.B.
19203	Seat, cpl., high Bezug, hoch, M-Ster Beat cover high	n.8.	n.B.	n.B.
29456	Mette 5/8 x 1/4 ; 118 Glieder Chain	1	1	1
29553	Auspuff, geschw. Exhaust system	9:	•	1
16201	Seitenstütze, vollat.	1	1	1
119204	Side stand, cpl.	1	1	1
19205	Seitenstützenhalterung Sice stand holder	1	1	1
119206	Seitenstützrohr Side stand, only	4	1	1
119207	Anachlaggummi Rubbar	1	,	1
19208	Feder Spring			- 1
101593	Sechskantschraube MS x 35 DIN 931	1		
101692	Sicherungsmutter M8 DIN 980 - Securing nut	11	1	1
119293	Buches	1	- 1	1
101579	Sechakantachraube M6 x 80 DIN 931	2	2	2
101690	Sicherungemutter MG DIN 900	2	2 .	2
101732	Securing nut Scheibe 86,4 DIN 125 Wesher	2	2	2
119193	Tachometer, vollat.	1	1	. 1
119194	Speedometer Tachowelle	1	1	1

EDV-Nr.	Bezeichnung Description	Typ 467 GC 250	Typ 465 CC 500	Typ 468 CC 500 mircool.
119113	Nabenantrien, vollat.	- 1	1	1
107708	Hub drive compl. Leitbügel, vollst.	.1	1	. 1
129462	Leading bow.compl. Schutzrohr f. Tacho	1	1	1
	Protection tube	1	1	,
129463	Helteblech Helding plate			
108746	Ritzelabdeckung	1	1	3
108747	Protector for sprocket Distanzrolle	1	1	1
	Spacer bush	21.0	-	1
108024	Clutch cover			
108284	Murbelselle vollst.			1
109038	Crenkshaft compl. Kurbelwelle im Austausch	-	-	n.B.
104088	Crankshaft in exchange	-		n.B.
104000	Connection ros repair kit			
129464	Zylinder, vollst.	-	-	1
129484	Cylinder, compl. Zylinder, vollst. im Austausch	-	-	n.8.
129020	Cylinder, compl. in exchange Zylinderbuches Cylinder bush	*		1
119146	Getriebehauptwelle HE	1	1 -	1
108622	Gear main whaft Zahnrad 2.Gang HW(E)	1	1	1
108625	Sprocket 2nd geer on mainshaft Loared 2.Geng Ab (E)	1	1	1
119148	2nd gear on output shaft ' Loared 1.Geng AW(HE)	1	1	.1
	ist pear un autput shart	- 1	1	4
108252	Rettenred z = 15 Sprocket			
119125	Zündenlage vollat.	1	1	1
101529	Ignition system compl. Zylinderschraube M5 × 10 DIN 84	3	3	3
101711	Cylinder screw Federscheibe B5 DIN 137	3	3	3
100600	Spring washer wasserschutzkapps	1	1	1
- Mark Tarrier	Mater protection cap Karzenstacker abgeschirat		1	
101126	Spark plug			4
129529	Protector links	. 1	1	-
129530	Protector left Protector rechts	1 -	1	-
	Protector right			- 1



ECV-Nr.	Bereichnung Description	Typ 267 GME 250	Typ 268 GME 500	Typ 268 GME 500 mircool.
101592	Sechekentschraube M8 × 30 DIN 933	2	2	2
101734	Hexagon screw Schelbe B 8,4 DIN 125 Washer	2	. 2	2
101700	Sicherungsmutter MB DIW 980 Securing nut	2	2	2
108746	Ritzelsbdeckung	1	1	1
108747	Protector for aprocket Distanzrolls Spacer bush	1	1	1
108024	Nupplungadeckel Clutch cover	-	-	1
108284	Kurbeluelle volist.		-	1
109038	Crenkshaft complete Nurbelweile im Austausch Crenkshaft in exchange		-	n.8.
104088	Pleuelreperatureetz Connecting rod repeir kit		*	n.B.
129464	Zylinder, vollat. Cylinder, complete		-	1
125484	Zylinder, vollst. im Austausch Cylinder, compl. in exchange	11.5		n.8.
129020	Zylinderbuches Cylinder bush	** 1	•	1
119146	Setriebehauptwelle HE Gear main shaft	1	1	1
108622	Zahnrad 2.Gang HW(E) Sprocket 2nd gear on mainshaft	1	,	1
108625	Loared 2. Gang AW (E) 2nd geer on output shaft	1	1	1
119148	Loared 1.Garg Ab(HE)	1	7	1
108253	Kettenrad z = 16 Sprocket	1	1.	1
119125	Zündenlage vollst. Ignition systam complete	1 1	1	1
101529	Zylinderschraube M5 x 10 DIN 64 Cylinder acrew	3	3	3
101711	Federacheibe 85 DIN 137 Spring wester	3	3	3
100600	Wesserschutzksppe	1	1	1
101126	Merrenetecker abgeschiret Spark plug	1	•	1



X. PARTS LIST: ENDURO

hne Bild	dnummern:				EDV-Nr.	Bezeichnung Description	Typ 267 GME 250	Typ: 268	GME 5
ndura-Mo	odelle GME-Star 250, GME-Star 500 und	GME-Star	500 eiro	cooled					airco
abweiche	ende Teile von Moto-Cross Modellen)				129502	Abblendschalter vollst. Spacer lever complete	1	1	1
					129503	Hauptkabelsatz	1	1	1
DV-Nr.	Bezeichnung Description	Typ 267	Typ 268	Typ 268	108727	Main cable set Blinkleuchte	4	4	4
	oeset the ron	U-16 230	5.4E 500	aircool.	108728	Blinking light Gummihalter	4	4	4
29471	Rahmen	1	1		108729	Rubber holder Kugelbirne	4	4	4
29550	Frame Rahmen			1		Ball bulb	4		
	Frame				108730	Massekabel Cable	•	•	
29472	Hinterradschwinge	1	1	1	105639	Distanzring Spacer ring	2	2	2
	Rear wheel swing arm				101735	Scheibe 8 10,5 DIN 125	4	4	4
19093	Kettenschutz Chain protector	1	1	1	101676	Sechskantmutter flach M10 DIN 9 Hexagon nut flat	36 4	4	4
07831	Halter für Kettenschutz Holder	1	1	1	101512	Federring 810 DIN 128	4	4	4
1878	Senkschraube m. Kreuzschlitz M6x16 Sunk screu	0.9653	3	3	108731	Spring ring Blinkerhalter links	1	1	1
1750	Scheibe 8 6,4 DIN 9021	3	3	3	108732	Blinkerholder left Blinkerhalter rechts	1	1.	1
1691	Washer Sicherungsmutter M6 DIN 980	3	3	3	108733	Blinkerholder right Distanzstück für Blinkerhalter	2	2	2
	Securing nut				101659	Piece for blinker holder Innensychskantschraube M10 x 50	DIN912 2	2	2
19094	Kotflügel, hinten, vollst. Rear fender, complete	1	1	1		Hexagon screw		-	
19095	Katflügel, hinten	1	1	1	108734	Zündschloß Ignition lock	1	1	1
19096	Rear fender, only Kotflügelverlängerung	1	1	1	108735	Gummikappe Rubber cap	1	1	1
18944	Extension for rear fender Linsenschraube M6 x:4 DIN 58450	2	2	2	108736	Zündschloßkappe Cap for ignition lock	1	1	1
7742	Screw Kabelhalter, rot	2	2	2	108737	Blink-und Laderegelung	1	1	1
	Clip. red	1	1	1		Blink regulation			
1568	Sechskantschraube M6 x 18 DIN 933 Hexagon screw	-			119109	Luftfilterkasten GS Filter case cover	1	1	1
2708	Gummischeibe Rubber washer	1	1	1	107314	Schaumstoff	2	2	2
1732	Scheibe 8 6,4 DIN 125 Washer	3	3	3	119110	Seat foam Filterkastendeckel, vollst	1	1	1
1750	Scheibe B 6,4 DIN 9021	7	7	7	106744	Filter case cover, compl. Kette 114 Glieder	1	1	1
5029	Washer Distanzacheibe für Seitendeckel	4	4	4	119140	Chain 114 links Aufkleber f. Protektor links			
1570	Spacer ring Sechskantschraube M6 x25 DIN 933	4	4	4		Decal for protector lefthand		1	-
	Hexadou actem				119141	Aufkleber f. Protektor rechts Decal for protector righthand	1	1	-
7895	Schutzblech vorne	-	-	1	106759	Gummiband Rubber ribbon	1	1	1
	Front fender				107777	Lenkschloß	1	1	1
3047	Rückspiegel Back mirror	1	1	1	101601	Steering lock Sechskentschraube M8 x 70 DIN 9	31 -	1	1
01.60		1	1	1		Hexagon screw			
9460	Bremsschlauch Enduro, vorn Brake hose				119080	Auspuffanlage, geschweißt Exhaust system, welded	1	-	-
9099	Steckachae, vorne GS Stick axle, front GS	1	1	1	119292	Auspuffanlage, geschweißt, Wet	bewerb 1	-	
9548	Zahokranz z = 48	_	1	1	101875	Sicherungering 88 x 3 DIN 472	ition 1	1	1
7748	Snracket				101897	Securing ring Sicherungsring 32 x 1,5 DIN 47	, ,	,	
8533	Tank vollst.	-		1		Securing ring			
8526	Tank complete Tank	-		1	119154	Schalldampfer geschweißt Muffler, welded	1	1	1
	Tank only		_	1	119:55	Siebrohr geschweißt Tube welded	1	1	1
18527	Tankdekor linka Tank decal left	-	-		107664	Eingangsblende Plate	1	1	1
8528	Tankdekor rechts Tank decal right	-	-	1	107665	Dämmpatrone	1	1	1
8603	Gummitülle Rubber bush	-	-	2	107666	Damper cartridge Verschlußblende	,	1	1
1570	Sechskantschraube M6 x 25 DIN 933	-	-	2	107667	End plate Abachlu8platte		1	
1750	Hexagon screw Scheibe B6,4 DIN 9021	-	-	2		Cover plate			'
8604	Washer Distanzrohr	1		2	129517	Auspuffanlage,geschweißt Exhaust system, welded	-	1	-
3004	Spacer bush	_			129522	Auspuffanlage, geschweißt, Wett Exhaust system, welded, competi	bewerb -	1	-
0805	Glühlampe 6V 35/35W DIN 72601	1	1	1	129566	Auspuffanlage, geschuriët	-	-	1
9468	Bulb Halteplatte GS	1	1	1	129568	Exhaust system, welded Auspuffanlage, geschweißt, Wett	bewerb -	-	1
	Holding plate GS					Exhaust system, welded, competi	tion		
5070	Bremslichtschalter vollst. Switch for brake light complete	1	1	1	119058	Tacho vcljst.	. 1	1	1
5640	Gummikappe Rubber cap	1	1	1	119056	Speedometer complete Tachowelle	1	1	1
8738	Gleichstromhorn Direct current horn	1	1	1	103263	Speedometer spindle Ommpfungshalterung vollst.	,	1	1
0325	Kabelbinder	15	15	15	101649	Damper hulder complete			
3891	Cable binder Zwischenrolle	1		1		Innensechskantichralbr M8 x 45 Hexagon screw		•	4
9149	Roller Hornhalter	,	1	1	119114	Schutzkappe Protector cap	,	1	1
	Horn holder				101735	Scheibe 8 10,5 DIN 125 Washer	1	1	1
9467	Scheinwerferverkelidung Headlight housing	1	1	1	119134	Scheibe 10,5	1	1	1
8742	ZylinderblSchraube 84,2 x 32 Cylinder screw	, 1	1	1	107708	Washer Leitbügel vollst.	1	1	1
8743	Blechmutter	1	1	1	119116	Leading bow complete Nabenautrieb bearbeitet	1	,	,
8744	Tin nut Feder	1	1	1		Hub drive complete worked out			
6547	Spring LinsenblSchraube m. Kreuzschlitz	1	1	1	119117	Zwischenstück für Nabemantrieb Spacer for hub drive	1	1	1
	Screw		,		119113	Nabenantrieb vollst. Hub drive complete	1	1	1
7756	Gummilesche Rubber	-	•		49.00.00		_		
0683	Schlauchklemme Hose clamp	2	2	2	12 44 70	Mittelständer geschweißt Middle mount welded	1	1	1
8726	Glashaltering montiert	1	1	1	106 179	Umlenkhaken vollst. Turn back hook, complete	1	1	1
5634	Glass ring support assembled Glühlampe 6V 21/5W	1	1	1	100 388	Gummiring	2	2	2
7389	Bulb Lichtaustritt hinten	1	1	1	108762	Rubber ring Rolle	2	2	2
	Light exit, rear	,	1		10 16 38	Roller Sicherungsscheibe	3	3	3
7390	Lampenträger hinten Light holder, rear					Securing washer			
	Rücklichtgehäuse	1	1	1	100386	Ständerfeder	2	2	2
9103	Rear light housing				108763	Spring mount	2		

X. PARTS LIST: ENDURO (continued)

ECV-Nr.	Bezeichnung Description	Typ 267 GME 250		Typ 268 GME 500 mircool.
101592	Sechskantschraube M8 x 30 DIN 933 Hexagon screw	2	2	2
101734	Scheibe B 8,4 DIN 125	2	2	2
101700	Sicherungsmutter M8 DIN 980 Securing nut	2	2	2
108746	Ritzelabdeckung Protector for sprocket	1	1	1
108747	Distanzrolle Spacer bush	1	1	1
108024	Kupplungsdeckel Clutch cover		-	1
108284	Kurbelwelle vollst. Crankshaft complete	-	-	1
109038	Kurbelwelle im Austausch Crankshaft in exchange	-	-	n.B.
104088	Pleuelreparatursatz Connecting rod repair kit		-	n.B.
129464	Zylinder, vollat. Cylinder, complete	-	-	1
129484	Zylinder, vollet. im Austeusch Cylinder, compl. in exchange	-	-	n.B.
129020	Zylinderbuchse Cylinder bush			1
119146	Getriebehauptwelle HE Gear main shaft	1	1	1
108622	Zahnrad 2.Gang HW(E) Sprocket 2nd gear on mainshaft	1	1	1
108625	Losred 2. Gang AW (E) 2nd gear on cutput shaft	1	1	1
119148	Losrad 1.Garg AW(HE) 1st gear on output shaft	1	1	1
108253	Kettenrad z = 16 Sprocket	1	1	1
119125	Zündanlage vollst. Ignition system complete	1	1	1
101529	Zylinderschraube M5 x 10 DIN 84 Cylinder screw	3	3	3
101711	Federscheibe B5 DIN 137 Spring waste:	3	3	3
100600	Wasserschutzkappe Water protection cap	1	1	1
101126	Kerzenstecker abgeschirmt Sperk plug	1	1	1



X. PARTS LIST: CROSS COUNTRY:

EDV-Nr.	Bezeichnung Description	Typ 467 CC -250	Typ 468 CC 500	Typ 46 CC 500 aircoo
129500	Rahmen, vollst. Frame	1	٠ ،	-
129458	Rahmen, vollst. Frame	-	-	1
1119095	Kotflügel, hinten	1	1	
107742	Rear fender Kabelhalter	2	2	
	Clip			
129460	Bremsschlauch Enduro, vorn Brake hose	1	1	1
119099	Steckachse, vorne GS Stick axle, front GS	1	1	1
129454	Zahnkranz z = 54 Sprocket	1	1	1
119102	Rückleuchte, vollst. Rear light, cpl.	1	1	-
119195	Kabelsatz CC Main cable set	1	1	-
100 325	Kabelbinder Rubber cable clip	11	11	11
103102	Glühlampe 12V 21/5W Bulb	1	1	-
129477	Abblendschalter CC Spacer lever cpl.	1	1	1
108726	Glashaltering montiert Glass ring support assembled	1	1	1
129467	Scheinwerferverkleidung Headlight hosing Glühlampe 12V 35/35 W		1	1
129469	Bulb Halteplatte CC	1	1	1
101571	Holding plate Sechskantschraube M6 x 30 DIN 931	,	,	,
101732	Hexagon screw Scheibe 86,4 DIN 125	2	2	2
119090	Washer Spannungsregler	1	1	1
108680	Voltage regulator Tank			1
129527	Tank only Tankdekor links	-	-	1
129528	Tank decal left Tankdekor rechts	-	-	1
108633	Tank decal right Gurtitülle	-	-	2
101572	Rubber bush Sechskantschraube M6 x 35 DIN 933 Hexagon screu	-	-	2
101750	Scheibe 86,4 DIN 9021	-	-	2
118919	Distanzrohr Spacer bush	-		2
129459	Tank Tank only	1	1	-
129513	Protectordekor M-Star Protector decal M-Star	2	2	-
1295 12 129524	Dekor rechts "250" Decal right "250" Dekor links "250" Decal left "250"	1	-	-
124526	Decal left "250"	Ċ	1	-
129525	Cekor rechts *500* Decal right *500* Dekor links *500*		,	
129482	Decal left *500* Aufkleber *Made in Germany*	1	1	1
119120	Decal Sitzbank "K-Star", nieder	1	1	1
119202	Seat, cpl., low Bezug, nieder, M-Star	1	1	1
119121	Sea" cover low Sitzbank "M-Star", hoch	n.8.	n.8.	n.
119203	Seat, cpl., high Bezug, hoch, M-Star Seat cover high	n.8.	r.8.	n.
129456	Hette 5/8 x 1/4 ; 118 Glieder Chain	1	1	1
129553	Auspuff, geschw. Exhaust system			1
119204	Seitenstütze, vollst.	1	4	1
119205	Side stand, cpl. Seitenstützenhalterung	1	1	1
119206	Sice stand holder Seitenstützrohr	1	1	1
119207	Side stand, only Anschlaggummi Rubber	1	1	1
119208	Feder Spring	1	1	1
101593	Sechskantschraube M8 x 35 DIN 931 Hexagon screw	1	1	1
101692	Sicherungsmutter MB DIN 980 Securing nut	. 1	1	1
119293	Buchse	1	1	1
101579	Sechskantschraube M6 x 80 DIN 931 Hexagon screw	2	2	2
101690	Sicherungsmutter M6 DIN 980 Securing nut Scheibe 86,4 DIN 125	2	2	2
101732	Scheibe 86,4 DIN 125 Washer	2	2	2
119193	Tacnometer, vollat.	1	1	1
	Speedometer	1		

EDV-Nr.	Bezeichnung Description	Typ 467 CC 250	Typ 468 CC 500	Typ 468 CC 500 aircool.
119113	Nabenantrieb, vollst.	1	1	1
107708	Hub drive compl. Leitbügel, vollst.	1	1	1
129462	Leading bow.compl. Schutzrohr f. Tacho	1	1	1
129463	Protection tube Halteblech Holding plate	1	1	1
108746	Ritzelabdeckung	1	1	,
108747	Protector for sprocket Distanzrolle	1	1	1
108024	Spacer bush Kupplungsdeckel Clutch cover	-	-	1
108284	Kurbelvelle vollst.	-	-	1
109038	Crankshaft compl. Kurbelwelle im Austausch	-	-	n.8.
104088	Crankshaft in exchange Pleuelreparatursatz Connection rod repair kit	-		n.8.
129464	Zylinder, vollst.	-	-	1
129484	Cylinder, compl. Zylinder, vollst. im Austausch	-	-	n.8.
129020	Cylinder, compl. in exchange Zylinderbuchse Cylinder bush	-	-	1
119146	Getriebehauptwelle HE Gear main shaft	1	1	1
108622	Zahnrad 2.Gang HW(E) Sprocket 2nd gear on mainshaft	1	1	1
108625	Losred 2.Gang Att (E)	1	1	1
119148	2nd gear on output shaft Losrad 1.Gang AW(HE)	1	1	1
108252	1st gear un output shaft Kettenrad z = 15 Sprocket	1	1	1
119125	Zündanlage vollst.	1	1	1
101529	Ignition system compl. Zylinderschraube M5 × 10 DIN 84	3	3	3
101711	Cylinder screw Federscheibe 85 DIN 137	3	3	3
100600	Spring washer Wasserschutzkappe	1	1	1
101126	Water protection cap Kerzenstecker »bgeschirmt Spark plug	1	1	1
129529	Protector links Protector left	1	1	-
129530	Protector rechts Protector right	1	1	-



